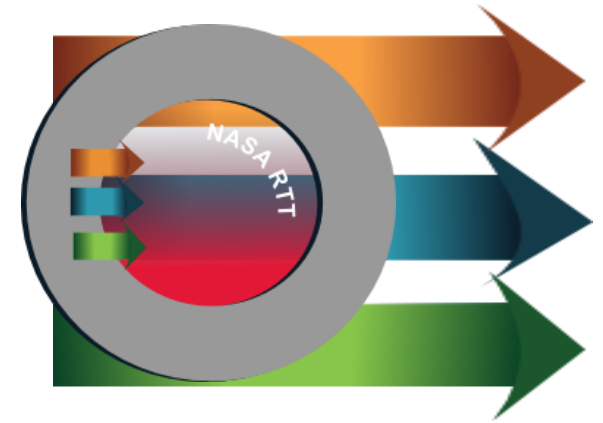



Software NASA RTT



***FORMACIÓN DE FORMADORES (FdF) DE
LA MEGAS***

21-24 de ENERO, 2019



Pasos iniciales - requisitos previos, instalación y configuración



MEGAS RTT se utiliza como una herramienta para realizar la Medición del Gasto en SIDA (MEGAS) en los países.


Facilita:

Recopilación de datos,

Preparación de los informes

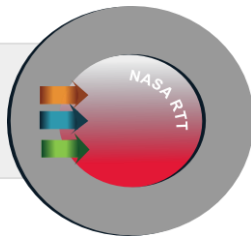
Exportación de datos en el formato adecuado para un análisis más detallado:

P.ej. GAM



Requisitos previos, Instalación y Configuración

Pasos iniciales - Requisitos previos, Instalación y configuración



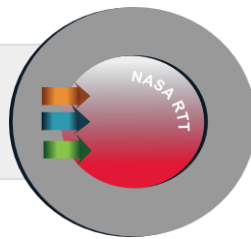
Para ejecutar el software NASA RTT 2018, que es la aplicación de escritorio, deben satisfacerse los siguientes requisitos:

- Windows 7 o posterior
- Hardware compatible con la versión de Windows mencionada
- Tamaño de pantalla de 13" o superior
- Resolución de pantalla de 1366x768 o superior.
- Cualquier navegador web moderno: Firefox, Google Chrome y Opera



NOTA: NASA RTT no es compatible con pantallas táctiles ni con computadoras MAC

Pasos iniciales - Requisitos previos, instalación y configuración



Para instalar el software NASA RTT 2018, es necesario descargar los siguientes archivos de donde también se descarga este archivo:

[setup-unaidns-nasa-rtt-standalone3-3.0.2.exe](#) - Archivo de instalación

[nasalkp_8_0_0.zip](#) - Archivo de clasificaciones del NASA RTT

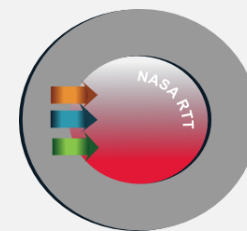


Nota: (¡No abra el archivo [nasalkp_8_0_0.zip](#)!)

Comience la instalación haciendo doble clic en el archivo de instalación. Acepte los términos de confidencialidad haciendo clic en el botón "*I Accept the Agreement*".

Cuando se inicie el asistente para la instalación, siempre acepte la opción de configuración predeterminada haciendo clic en el botón "**Next**".





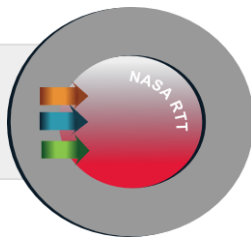
Pasos iniciales

Pasos iniciales – Pasos iniciales



Encuentre este ícono en su escritorio y haga clic en él para iniciar el NASA RTT 2018.

Pasos iniciales



 **System management**



Perfil de usuario

Datos personales

Nombre :
Apellido :
Iniciales
ID de computador
Teléfono :
Correo electrónico:
Cargo

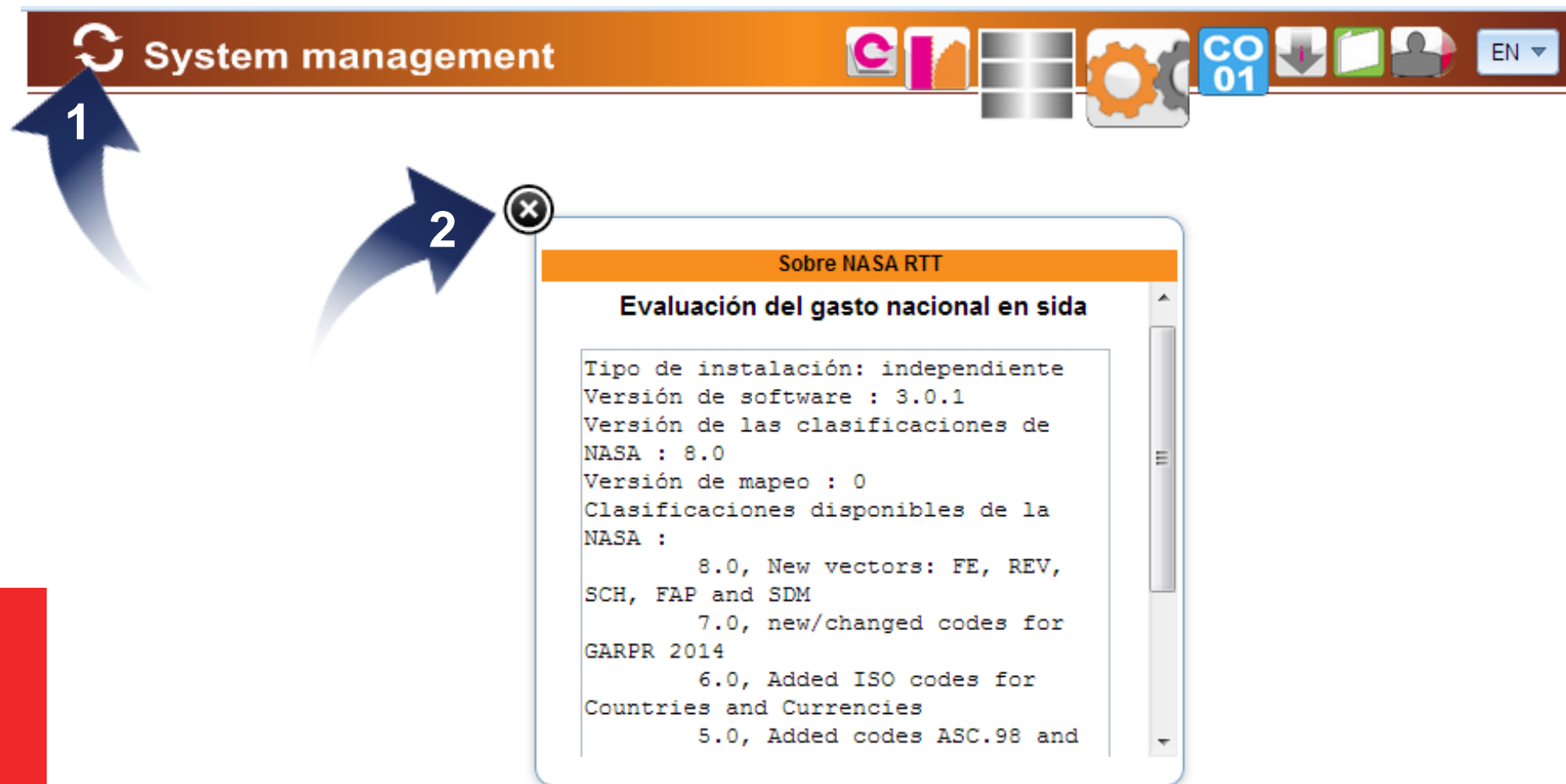
2

Guardar datos

Cuando accede al software NASA RTT 2018 por primera vez en la computadora local, el software obliga al usuario a ingresar sus datos personales.

Introduzca los datos (1).

Haga clic en el botón Save Data (2).



Al hacer clic en este signo obtiene información sobre el software y las versiones de clasificación (1).

Todos los cuadros de diálogo se cierran haciendo clic en el signo X (2).

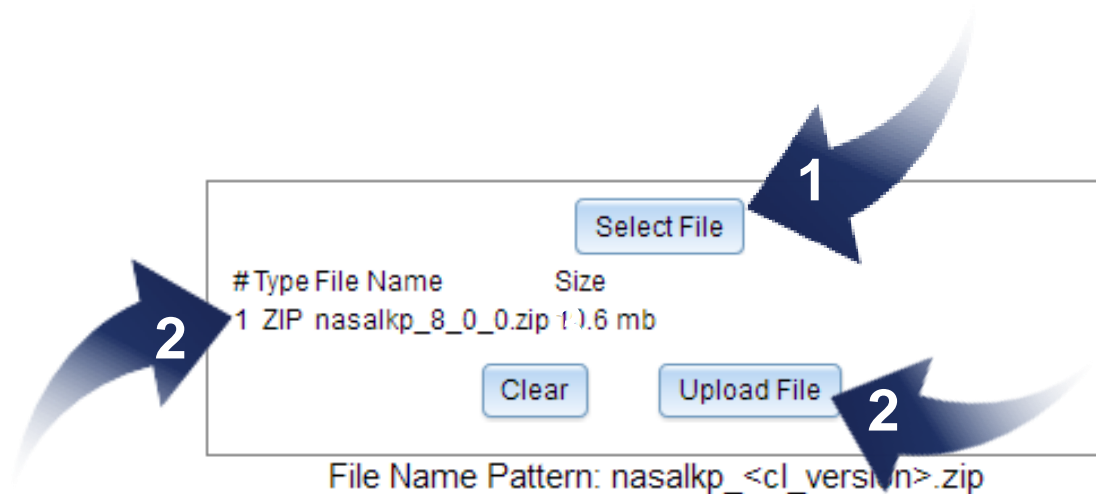
Pasos iniciales - Requisitos previos, instalación y configuración



System management



Importar Clasificaciones



Haga clic en el botón Select File (1).

Aparece el enlace con las Clasificaciones (2).

Haga clic en el botón Upload File. Importar las clasificaciones podría tomar un largo tiempo (3).



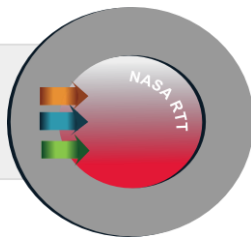
Al final del lado derecho de la barra superior hay un menú donde el usuario puede elegir el idioma (inglés o español). Esta opción siempre está disponible en el Módulo de Gestión del Sistema y permite que todos los datos en el formulario, las clasificaciones y el Manual del Usuario se muestren en el idioma correspondiente.

En cualquier momento, si necesita asistencia (ayuda), puede hacer clic en el icono rojo HELP (?), que le dará acceso directo a los manuales de usuario y a enlaces a las secciones en las que podrá encontrar la información que necesita..

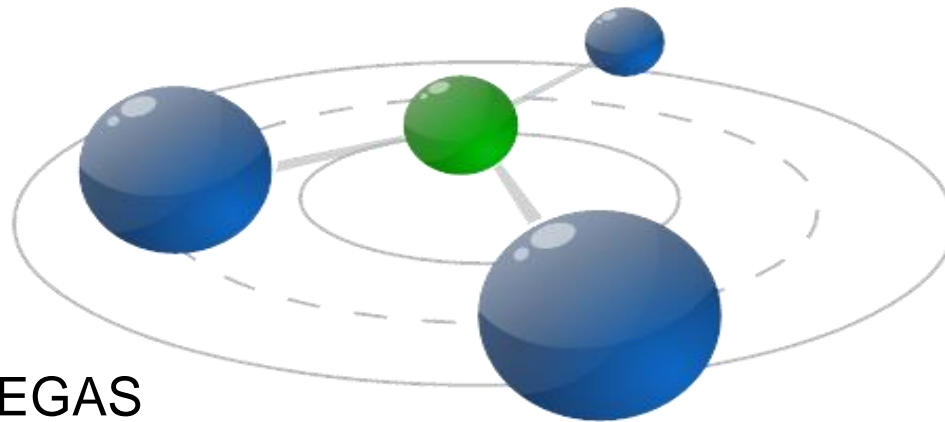


Si durante el trabajo en curso necesita información, haga clic en el pequeño icono azul (I), que lo lleva directamente a la sección en la que está trabajando.





Módulo de gestión del sistema



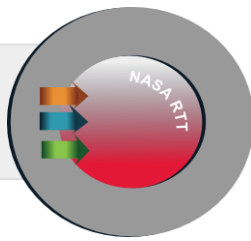
Clasificaciones de la MEGAS



Módulo de procesamiento de proyectos

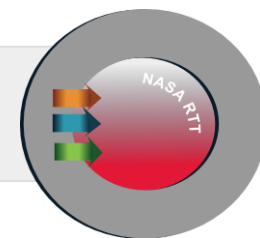


El software consta de tres módulos.



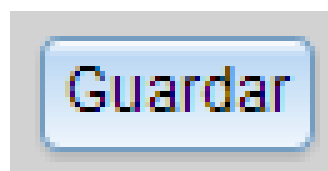
El módulo de gestión del sistema se utiliza para:

- Cambiar el perfil de usuario,
- Importar proyectos externos,
- Realizar copias de seguridad y restaurar,
- Crear bases de datos,
- Asignar roles de usuario,
- Combinar varios proyectos en un solo proyecto.



El módulo de procesamiento de proyectos se utiliza para:

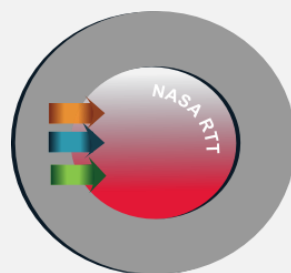
- Procesar los datos de organizaciones e instituciones,
- Procesar proyectos de la MEGAS,
- Exportar un proyecto,
- Generar informes de proyectos,
- Resolver conflictos en proyectos, etc.




● Nota: Al trabajar en el proyecto es muy importante guardar los datos ingresados.

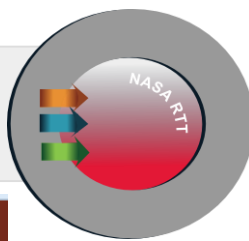
Ponga atención en cada formulario **dónde está el botón Save/Guardar.**

Durante el trabajo real, y obviamente después de terminar, debe hacer clic en el botón **Save/Guardar.**





Crear, revisar y eliminar BD



System management

Gestión de bases de datos

Crear base de datos

Nombre de base de datos	Jefe de proyecto	
dp1	Pera Peric	X
and1	Pera Peric	X
dp	Pera Peric	X
and2	Pera Peric	X
and3	Pera Peric	X
t1	Pera Peric	X
switzerland	Pera Peric	X

ID de proyecto País Información adicional Otro país Nombre del proyecto Zona del país

Hacer clic en el **icono de gestión de BD** en la barra superior **(1)** abre este cuadro.

El **cuadro de gestión de BD** muestra una lista de las bases de datos.

Cuando selecciona una base de datos mediante un solo clic en la cuadra superior, en la cuadra inferior obtendrá una lista de todos los proyectos con sus datos correspondientes **(2)**.



System management

Gestión de base de datos

Gestión de bases de datos

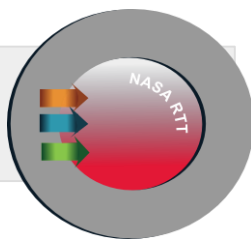
Crear base de datos

3

Nombre de base de datos	Jefe de proyecto	
dp1	Pera Peric	X
and1	Pera Peric	X
dp	Pera Peric	X
and2	Pera Peric	X
and3	Pera Peric	X
t1	Pera Peric	X
switzerland	Pera Peric	X

ID de proyecto	País	Información adicional	Otro país	Nombre del proyecto	Zona del país

Para crear una nueva BD, **haga clic en el botón Create DB (3).**



System management

Gestión de base de datos

Crear base de datos

Nombre de base de datos	Jefe de proyecto	
dp1	Pera Peric	X
and1	Pera Peric	X
dp	Pera Peric	X
and2	Pera Peric	X

×

Crear/Editar base de datos

Nombre de base de datos :

Jefe de proyecto : Pera Pe

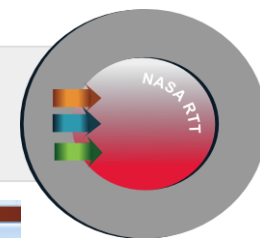
Guardar

4

5

Aparecerá el cuadro de diálogo y aquí ingresará el nombre de la nueva BD. El nombre del Líder del proyecto está predefinido y ya se ha ingresado (4). Haga clic en el botón Save (5).

NB: el nombre de la BD siempre debe estar escrito en minúsculas. Cuando el usuario crea un proyecto posteriormente, el nombre del Proyecto se crea automáticamente como una combinación del nombre de la base de datos, el nombre del proyecto y el año.



Gestión de base de datos

Gestión de bases de datos

Crear base de datos

Nombre de base de datos	Jefe de proyecto	
dp1	Pera Peric	X
and1	Pera Peric	X
dp	Pera Peric	X
and2	Pera Peric	X
and3	Pera Peric	X
t1	Pera Peric	X
switzerland	Pera Peric	X

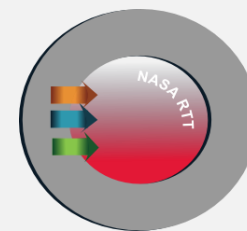


ID de proyecto	País	Información adicional	Otro país	Nombre del proyecto	Zona del país
----------------	------	-----------------------	-----------	---------------------	---------------

Para **eliminar una BD existente** selecciónela en la lista de la cuadrícula superior y haga clic en el botón "x" al final de la fila (6).

NB: Tenga cuidado al seleccionar esta opción, ya que todos los datos de su proyecto se perderán y no podrá recuperarlos.





Buscar, crear o eliminar un proyecto

100



Para **buscar** uno o varios proyectos, use los siguientes criterios predefinidos: Nombre de la BD, ID del proyecto, País, Región, Tipo de año, Año, o el período de tiempo (Desde/Hasta) para la fecha de creación del proyecto y la persona que creó el proyecto (2).



System management

Buscar, crear o eliminar proyectos

Crear proyecto

Buscar DB ID Pais Afganistán Tipo de año Año Fecha creada De 2/1/2019 Hasta Creado por

Crear/editar proyecto

Nombre de DB *: switzerland

Versión de la clasificación *: 0 GAM codes; corrected ASC

Pais *: Austria

Información adicional :

Otro pais *:

Nombre del proyecto *: Tyrol

Código

Descripción

Agregar

Lista de localizaciones

SND Gasto Nacional

SND.99 No desagregados por parte del país

Eliminar

Editar

Tipo de año *: Calendario

Año *: 2019

Tipo de cambio del USD frente a la moneda del proyecto *:

Coefficiente PPP

PIB

Población

Prevalencia del VIH/SIDA

Personas que viven con el VIH

Personas con tratamiento ART

Notas

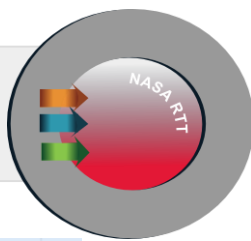
Organización dueña de NASA *:

Haga clic en el botón "Crear Proyecto" (3). Primero es necesario seleccionar la base de datos donde se guardará el proyecto. (4)

La versión de la clasificación siempre es la versión que parece primera (5)

Todos los campos marcados con "*" son campos obligatorios.

Cuando termine de ingresar los datos del proyecto, presione el botón Guardar en la parte inferior del cuadro de diálogo.



System management

Buscar, crear o eliminar proyectos

Crear proyecto

Buscar DB ID País Año Tipo de año Fecha creada De Hasta Creado por

ID	País	Año	Información adicional	Otro país	Identidad de proyecto	Tipo de año
and3	Afganistán	2018	ando5	Calendario
mr1	Afganistán	2019	apple	Calendario

País : Afganistán
 Información adicional :
 Otro país :
 Identidad de proyecto : ando5
 Tipo de año : Calendario
 Año : 2018
 Mes/Año a Mes/Año : 01/2018 12/2018
 Moneda de la evaluación : US Dólar
 Otra Moneda :
 Código ISO de la moneda : USD
 Tipo de cambio del USD frente a la moneda del proyecto : 1

Coefficiente PPP :
 PIB : 0
 Población : 0
 Prevalencia del VIH/SIDA :
 Personas que viven con el VIH :
 Personas con tratamiento ART :
 Notas :


Organización dueña de NASA : UNAIDS
 Última edición por :
 Fecha de última edición :

Abrir proyecto solo lectura Abrir proyecto Borrar proyecto

Una vez que haya ingresado sus criterios de búsqueda, **el cuadro mostrará los proyectos** que cumplen los criterios dados (3).

Al seleccionar la fila con un proyecto elegido, **los detalles del proyecto aparecerán** en la parte inferior del cuadro (4).

Guía del usuario del NASA RTT **Buscar, crear, eliminar un proyecto**



System management

Buscar, crear o borrar proyectos

Crear proyecto

Buscar DB ID País Año Tipo de año De Hasta Creado por

DB	País	Año	Información adicional	Otro país	Identidad de proyecto	Tipo de año
and3	Afganistán	2018	ando5	Calendario
mr1	Afganistán	2019	apple	Calendario

5

País : Afganistán
Información adicional :
Otro país :
Identidad de proyecto : ando5
Tipo de año : Calendario
Año : 2018
Mes/Año a Mes/Año : 01/2018 12/2018
Moneda de la evaluación : US Dólar
Otra Moneda :
Código ISO de la moneda : USD
Tipo de cambio del USD frente a la moneda del proyecto : 1

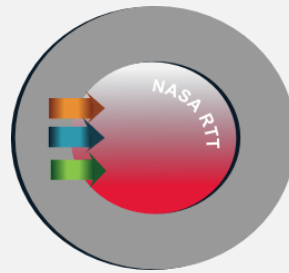
Coeficiente PPP :
PIB : 0
Población : 0
Prevalencia del VIH/SIDA :
Personas que viven con el VIH :
Personas con tratamiento ART :
Notas :
Organización dueña de NASA : UNAIDS
Última edición por :
Fecha de última edición :

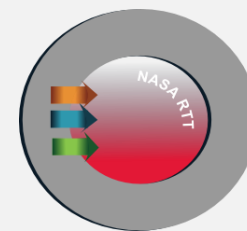
Abrir proyecto solo lectura Abrir proyecto Borrar proyecto

6

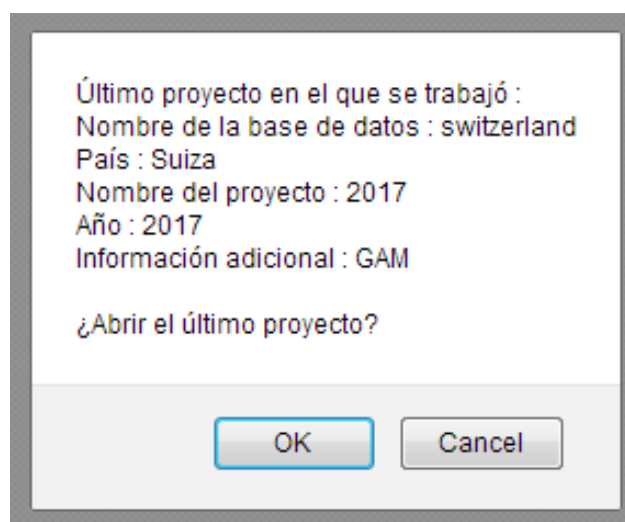
Para eliminar el proyecto, haga clic en una celda en el Proyecto que se quiere borrar. Haga clic en el botón, Borrar Proyecto (6).

Nota: Esto eliminará su proyecto completo y todos sus datos.

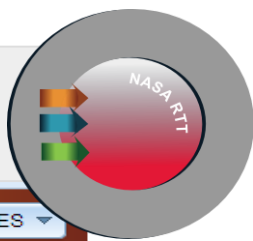




Abrir un proyecto



Después de iniciar el software aparece una ventana. Si existen proyectos en la base de datos, es posible **ingresar inmediatamente al proyecto en el que trabajó por última vez**. Haga clic en el botón OK.



System management

Buscar, crear o borrar proyectos

Crear proyecto

Buscar

DB ID

País

Afganistán

Tipo de año

De

2/1/2019

Hasta

Fecha creada

Creado por

DB	País	Año	Información adicional	Otro país	Identidad de proyecto	Tipo de año
and3	Afganistán	2018	ando5	Calendario
mr1	Afganistán	2019		...	apple	Calendario

País : Afganistán

Información adicional :

Otro país :

Identidad de proyecto : ando5

Tipo de año : Calendario

Año : 2018

Mes/Año a Mes/Año : 01/2018 12/2018

Moneda de la evaluación : US Dólar

Otra Moneda :

Código ISO de la moneda : USD

Tipo de cambio del USD frente a la moneda del proyecto : 1

Coficiente PPP :

PIB : 0

Población : 0

Prevalencia del VIH/SIDA :

Personas que viven con el VIH :

Personas con tratamiento ART :

Notas :

Organización dueña de NASA : UNAIDS

Última edición por :

Fecha de última edición :


Abrir proyecto solo lectura

Abrir proyecto

Borrar proyecto

Para el proyecto seleccionado, haciendo clic en el botón “Abre Proyecto en lectura solamente” (1) en la esquina inferior izquierda de este cuadro le permite al usuario ver los datos del proyecto, pero sin la opción de edición (1)

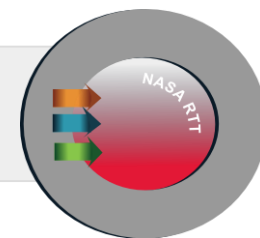
Hacer clic en el botón “Abre Proyecto” (2) le permite ingresar y editar los datos de las transacciones financieras, generar informes, exportar proyectos, etc



The screenshot shows the "Project processing" interface. At the top, there is a green header bar with the text "Project processing" and "Base de datos: switzerland". Below the header, there is a form with several input fields and buttons. On the left, there is a dropdown menu labeled "Seleccionar acción" with a list of options: "Tabla Regulador", "Resolución de conflictos", "Informes", "Importar XLSX", "Entrada de datos", and "Doble transacciones". An arrow labeled "4" points to the "Entrada de datos" option. In the center, there is a form with the following fields: "Identidad del proyecto" (containing "Suiza/2017/2017"), "Año" (containing "2017"), "Moneda" (containing "USD"), and "Unidad de moneda" (containing "1"). An arrow labeled "3" points to the "Año" field. To the right of these fields, there is a button labeled "Exportar" and a small information icon.

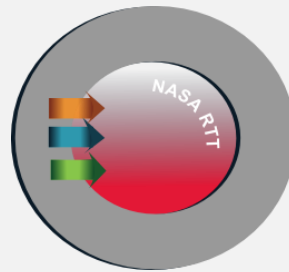
Después de hacer clic en el **botón "Open Project"**, usted **empieza a trabajar en el módulo de procesamiento de proyectos**. En la parte superior del cuadro el usuario puede ver los datos del proyecto. (3).

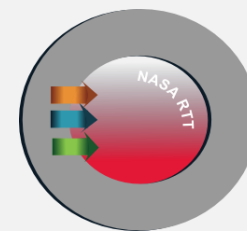
En la lista desplegable **haga clic en la opción de entrada de datos** (4).



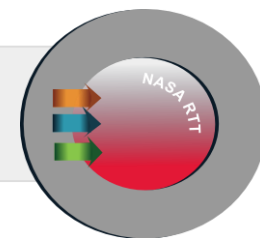
Después de hacer clic en el **botón “Abrir en solo lectura”**, el **usuario tiene acceso al módulo de procesamiento de proyectos**. En la barra superior del módulo de procesamiento de proyectos, después del nombre de la base de datos, **un signo "X" notificará al usuario que solo puede revisar en modo de solo lectura (5)**.

En la lista desplegable el usuario elige lo que desea **revisar (6)**.





**Organización/Institución - Buscar, agregar/editar,
eliminar**



Project processing Base de datos: switzerland

-- Seleccionar acción --

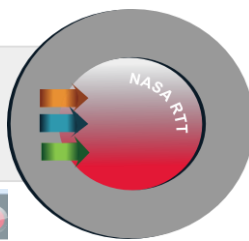
Identidad del proyecto Suiza/2017/2017

Año 2017 Moneda USD Unidad de moneda

Organizaciones/Instituciones



Haga clic en el ícono Organización/Institución para abrir el cuadro de Búsqueda y Edición de Org/Inst (1).



Project processing Base de datos: switzerland

Organizaciones/Instituciones

Nombre	Acrónimo	Financial type	Persona de contacto	Teléfono	Correo electrónico
ORGANIZATION 1	...	intl
ORGANIZATION 2	...	priv
ORGANIZATION 3	...	intl
ORGANIZATION 4	...	pub
ORGANIZATION 5	...	intl
ORGANIZATION 6	...	intl
ORGANIZATION 22
ORGANIZATION 23
ORGANIZATION 28
ORGANIZATION 29
ORGANIZATION 30
ORGANIZATION 31
ORGANIZATION 32
ORGANIZATION 33
ORGANIZATION 34
ORGANIZATION 7

Nombre : ORGANIZATION 22
Acrónimo :
País : Switzerland
Dirección :
Teléfono :
Correo electrónico :

Persona de contacto 1 :
Posición :
Teléfono :
Correo electrónico :

Correo elec
Función de
Financial typ
Función fina

Persona de
Posición :
Teléfono :
Correo elec

Agregar institución/organización

Nombre completo *:

Acrónimo :

País *:

Dirección :

Teléfono :

Correo electrónico :

Personas de contacto

Nombre	Apellido	Cargo	Teléfono	Correo electrónico
John	Do	...	948438437843	john@.....

Función de la organización *:
Actor en respuesta al VIH

Tipo financiero *: ☐ Público ☐ Privado ☐ Internacional ☐ Semi-privado

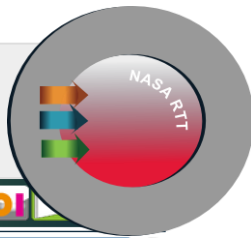
Función financiera *: ☐ entidad fin. ☒ comprador ☐ proveedor

Hacer clic en el botón **Agrega Institución** abre el cuadro de diálogo para agregar Org/Inst (2).

Introduzca los datos requeridos. Los campos con un asterisco rojo son obligatorios (3).

Finalmente haga clic en el botón Save (4).

Guía del usuario del NASA RTT Organización/Institución - Buscar, agregar/editar, eliminar



Project processing Bas...: Switzerland

Organizaciones/Instituciones

Nombre	Acrónimo	Financial type	Persona de contacto	Teléfono	Correo electrónico
ORGANIZATION 1	...	intl
ORGANIZATION 2	...	priv
ORGANIZATION 3	...	intl
ORGANIZATION 4	...	pub
ORGANIZATION 5	...	intl
ORGANIZATION 6	...	intl
ORGANIZATION 22	...	pub
ORGANIZATION 23	...	pub
ORGANIZATION 28	...	pub
ORGANIZATION 29	...	intl
ORGANIZATION 30	...	intl
ORGANIZATION 31	...	intl
ORGANIZATION 32	...	intl
ORGANIZATION 33	...	intl
ORGANIZATION 34	...	intl
ORGANIZATION 7	...	intl

7

6

8

Nombre : ORGANIZATION 22
Acrónimo :
País : Switzerland
Dirección :
Teléfono :

Correo electrónico :
Función de la organización : actor
Financial type : pub
Función financiera : entidad fin.

Persona de contacto 1 :
Posición :
Teléfono :
Correo electrónico :

Persona de contacto 2 :
Posición :
Teléfono :
Correo electrónico :

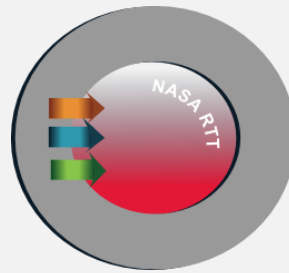
Persona de contacto 3 :
Posición :
Teléfono :
Correo electrónico :

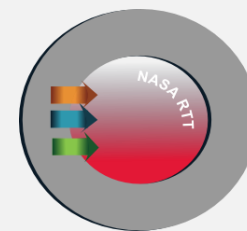
Introduzca las palabras clave y haga clic en el botón Buscar (5).

Haga doble clic en la fila de la organización específica para ver sus detalles (6).

Visualización de los detalles (7).

Para eliminar/desactivar la Organización/Institución, selecciónela haciendo clic en ella y presione el botón "Mark as not in use" (8).





Buscar, crear y abrir transacciones



Asegure que esta abierto "Project Processing/Gestion de Proyectos".

En la lista desplegable **haga clic en la opción de Data Entry/Entrada de datos** (1).



Data Entry Project Identity Year Currency Currency Unit [Export](#) [i](#)

FE fin. entity [...](#)

REV

SCH

FAP purchaser [...](#)

PS provider [...](#)

Total : SDM :

ID Source Type:

ASC Sum : Comment :

Status :

Overall Status :

Location : Collection : Type of Data :

[Link File](#) [Select/Create Transaction](#) [Delete Transaction](#) [Add ASC](#) [Validate Transaction](#) [Clone Transaction](#) [Save](#) [Revert](#) [Show Log](#) [Table View](#)

2

Abre el cuadro Seleccionar/Crear una transacción (2).

Guía del usuario del NASA RTT , **Crear**, buscar y abrir transacciones

The screenshot shows the 'Selección/Crear transacción' (Selection/Create transaction) window. At the top, there are buttons for 'Buscar' (Search) and 'Borrar' (Delete). Below these are fields for 'FE' (Entity), 'REV' (Revision), 'SCH' (Schedule), 'FAP' (Fiscal Year), and 'PS' (Period). The 'FE' field is set to 'gob' and shows a list of entities: 'FE.01.01.01 Gobierno central', 'FE.01.01.03 Gobierno local o municipal', 'FE.03.01.12 Gobierno de Japón', and 'FE.03.01.24 Gobierno de la República Popular de China'. To the right, there are fields for 'entidad fin.' (Final entity), 'comprador' (Buyer), and 'proveedor' (Provider). Below these are fields for 'SDM' and 'Localización' (Location). A table with columns 'Comentario' (Comment), 'Validado' (Validated), 'Total', 'De' (From), and 'Hasta' (Until) is visible. A 'Nueva transacción' (New transaction) button is on the right. An arrow labeled '3' points to this button. Below the main window, a 'New Transaction' dialog box is open. It has fields for 'FE', 'REV', 'SCH', 'FAP', 'PS', 'SDM', 'Total', 'ID' (set to 'PPE0024'), 'Source Type', 'Comentario', 'Localización', and 'Tipo de datos'. There are also fields for 'fin. entity', 'comprador', 'proveedor', and 'Recolección de datos' (Data collection). At the bottom of the dialog are buttons for 'Cancelar' (Cancel), 'Guardar y abrir' (Save and open), and 'Guardar' (Save). Arrows labeled '4', '5', and '6' indicate the workflow: '4' points to the input fields, '5' points to the 'Guardar' button, and '6' points to the 'Guardar y abrir' button.

Hacer clic en el botón **Nueva Transaccion** abre el cuadro de diálogo (3).

Ingresa los **datos de la nueva transacción** (4).

Haga clic en el botón **Guardar** (5).

Hacer clic en el botón **Guardar/Abrir** abre inmediatamente la transacción creada (6).




ID	Total	FE	REV	SCH
PPE0005	1.826.000,00	FE.01.01.01 Gobierno central	REV.01.01 Transferencias y donaciones internas	SCH.01.01.01
PPE0011	12.770,00	FE.01.01.01 Gobierno central	REV.01.01 Transferencias y donaciones internas	SCH.01.01.01
PPE0012	481.700,00	FE.01.01.01 Gobierno central	REV.01.01 Transferencias y donaciones internas	SCH.01.01.01

La búsqueda difusa (fuzzy) es una herramienta útil para buscar clasificaciones para la transacción en una manera rapida. (7)

En los campos de FE, REV, SCH, FAP, PS, ASC, BP, PF y HSS, el usuario puede **ingresar palabras clave o las primeras letras de la palabra** para encontrar la clasificación requerida (8).

Haga clic en el botón Search (9). Aparecen las transacciones con los criterios buscados.

- FE gob
- REV FE.01.01.01 Gobierno central
- SCH FE.01.01.03 Gobierno local o municipal
- FAP FE.03.01.12 Gobierno de Japón
- PS FE.03.01.24 Gobierno de la República Popular de China



Guía del usuario del NASA RTT Buscar, crear y abrir transacciones



Project processing Base de datos: switzerland

Seleccionar/Crear transacción

FE:
REV: FE.01.01.01 Gobierno central
SCH: FE.01.01.03 Gobierno local o municipal
FAP: FE.03.01.12 Gobierno de Japón
PS: FE.03.01.24 Gobierno de la República Popular de China

entidad fin.:
comprador:
proveedor:

SDM: Localización:

ID: Comentario: Validado: Total: De: De: Actualizado después de validarlo:
Sí No Sí No De Hasta De Hasta

Nueva transacción

ID	Total	FE	REV	SCH
PPE0005	1.826.000,00	FE.01.01.01 Gobierno central	REV.01.01 Transferencias y donaciones internas	SCH.01.01.01
PPE0011	12.500,00	FE.01.01.01 Gobierno central	REV.01.01 Transferencias y donaciones internas	SCH.01.01.01
PPE0012	481.700,00	FE.01.01.01 Gobierno central	REV.01.01 Transferencias y donaciones internas	SCH.01.01.01

10

Project processing Base de datos: switzerland

Entrada de datos Identidad del proyecto: Suiza/2017/2017 Año: 2017 Moneda: USD Unidad de moneda: 1 Exportar

FE: FE.01.01.01 Gobierno central
REV: REV.01.01 Transferencias y donaciones internas
SCH: SCH.01.01.01
FAP: FAP.01.01.01.01 Ministerio de Salud (o entidad equivalente del sector)
PS: PS.01.01.02 Atención ambulatoria (pública)

entidad fin.: ORGANIZATION 4 (pub)
comprador: ORGANIZATION 10 (pub)
proveedor: ORGANIZATION 16 (pub)

Total: 12.500 SDM: SDM.01 Basados en el est:
ID: PPE0011 Tipo de fuente:
Total ASC: 12.500 Comentario:
Estado: 0
Estado general:
Localización: SND.04 Region 4 Recolección de datos: Tipo de datos:

Validado por: Creado por: Última edición por:
Fecha de validación: Fecha de creación: Fecha de última edición:

11

Archivo de enlace Seleccionar/Crear transacción Eliminar transacción Agregar ASC Validar transacción Clonar transacción Guardar Revertir Mostrar log


Vista de tabla

ASC	STAT	CÓDIGO DE ÍTEM	CANTIDAD	%	ESTADO	ESTADO BP / PF / HSS	TIPO
ASC.02.02 : Asesoramiento y pruebas de VIH para HSH		Total ASC	5.000			■ / ■ / _	*
ASC.02.03 : Asesoramiento y pruebas del VIH para TG		Total ASC	7.500			■ / ■ / _	*

Hacer doble clic en la transacción seleccionada abre la transacción (10).

La transacción con todos sus datos está abierta y puede ser editada (11).





Añadir ASC

Añadir códigos ASC mediante cuadro de árbol.



Project processing Base de datos: switzerland

Entrada de datos

Identidad del proyecto

Suiza/2017/2017

Año

2017

Moneda

USD

Unidad de moneda

1

Exportar

FE

FE.03.01.24 Gobierno de la República Popular de China

entidad fin.

ORGANIZATION 1 (intl)

REV

REV.07.01.01 Transferencias financieras directas bilaterales

SCH

SCH.04.02.02.03

FAP

FAP.03.03.23 PSI (Population Services International)

comprador

ORGANIZATION 7 (intl)

PS

PS.03.03 ONG y fundaciones internacionales

proveedor

ORGANIZATION 13 (intl)

Total :

70.000

SDM :

SDM.10 Basados en la com

ID

PPE0001

Tipo de fuente :

Total ASC :

Comentario :

Comment 1

Estado :

Comment 4

Estado general :

Localización :

SND.01 Region 1

Recolección de datos :

Tipo de datos :

Validado por

Creado por

Última edición por

Pera Peric

Pera Peric

Fecha de validación

Fecha de creación

Fecha de última edición

18/1/19 8:11

Archivo de enlace

Seleccionar/Crear transacción

Eliminar transacción

Agregar ASC

Guardar transacción

Clonar transacción

Guardar

Revertir

Mostrar log

Vista de tabla

ASC	STAT	CÓDIGO DE ITEM	CANTIDAD	%	ESTADO	ESTADO BP / PF / HSS	TIPO	COMENTARIO	DEL	ÚLTIMA EDICIÓN POR
<div>+</div> <div>ASC.01.01.02.05.01 : Programas de preservativos y lubricantes para reclusos (prisioneros)</div>		Total ASC	30.000			<div></div> / <div></div> / <div></div> _	*		<div>X</div>	Pera Peric
<div>+</div> <div>ASC.01.01.02.04.04 : Intercambio de jeringas y agujas estériles como parte de los programas para PID</div>		Total ASC	null			<div></div> / <div></div> / <div></div> _	*		<div>X</div>	Pera Peric

Haga clic en el botón Agregar ASC (1).

Añadir códigos ASC mediante cuadro de árbol.



Project processing

Agregar ASC

ASC :

Cantidad :

Source Type :

CÓDIGO ASC	SOURCE TYPE	CANTIDAD
ASC.01.01.01.03 Difusión y comunicación en las comunidades sobre la prevención del VIH para AGYW y sus parejas masculinas, solo si se utilizan fondos específicamente asignados al VIH		100.000

Después de hacer clic en el botón Agregar ASC se **abre este cuadro** (2).

En la lista desplegable **elija el ASC correspondiente**. Ingrese la cantidad y elija el tipo de fuente (3).

Haga clic en el botón Guardar (4).

La transacción ingresada **aparece en el cuadro inferior** (5).

Para agregar códigos ASC adicionales haga clic en el botón **Agregar** y repita el procedimiento (6).

Añadir/Cambiar códigos ASC mediante cuadro de árbol.



Project processing

Base de datos: switzerland

Entrada de datos

Identidad del proyecto

Suiza/2017/2017

Año

2017

Moneda

USD

Unidad de moneda

1

Exportar

FE

FE.03.01.24 Gobierno de la República Popular de China

entidad fin.

ORGANIZATION 1 (intl)

REV

REV.07.01.01 Transferencias financieras directas bilaterales

SCH

SCH.04.02.02.03

FAP

FAP.03.03.23 PSI (Population Services International)

comprador

ORGANIZATION 7 (intl)

PS

PS.03.03 ONG y fundaciones internacionales

proveedor

ORGANIZATION 13 (intl)

Total :

70.000

SDM :

SDM.10 Basados en la com

ID

PPE0001

Tipo de fuente:

Total ASC :

Comentario :

Comment 1

Estado :

Comment 4

Estado general :

Localización :

SND.01 Region 1

Recolección de datos :

Tipo de datos :

Validado por

Creado por

Última edición por

Pera Peric

Pera Peric

Fecha de validación

Fecha de creación

Fecha de última edición

18/1/19 8:11

Archivo de enlace

Seleccionar/Crear transacción

Eliminar transacción

Agregar ASC

Validar transacción

Clonar transacción

Guardar

Revertir

Mostrar log

Vista de tabla

ASC	STAT	CÓDIGO DE ITEM	CANTIDAD	%	ESTADO	ESTADO BP / PF / HSS	TIPO	COMENTARIO	DEL	ÚLTIMA EDICIÓN POR
+ ASC.01.01.02.05.01 : Programas de preservativos y lubricantes para reclusos (prisioneros)		Total ASC	30.000			■ / ■ / _	*		X	Pera Peric
+ ASC.01.01.02.04.04 : Intercambio de jeringas y agujas estériles como parte de los programas para PID		Total ASC	null			■ / ■ / _	*		X	Pera Peric

Haga clic en el botón **Vista de Tabla** (7).

Añadir códigos ASC mediante cuadro de árbol.



Archivo de enlace Seleccionar/Crear transacción Eliminar transacción Validar transacción Clonar transacción Guardar Revertir Mostrar log Vista de árbol

Cambiar ASC ASC: 2.05.01 : Programas de preservativos y lubricantes para reclusos (prisioner) Cantidad: 30,000 Source Type: Nuevo Eliminar

ASC: vativos y lubricante como parte de los programas para profesionales del sexo Cantidad: 100,000 Source Type: Agregar Cancelar

Después de hacer clic en el botón Table View **se abre este cuadro.**

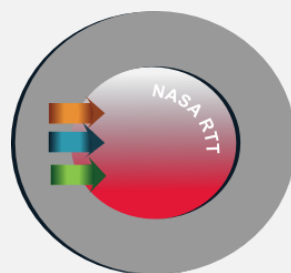
Haga clic en el botón **Nuevo** (8).

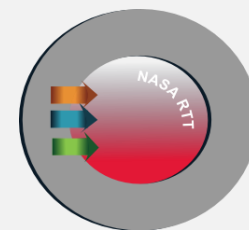
En la lista desplegable **elija el ASC correspondiente.** Ingrese la cantidad y elija el tipo de fuente (9).

Haga clic en el botón **Guardar** (10).

La transacción ingresada **aparece en la fila superior** (11).

Para agregar códigos ASC adicionales haga clic en el botón **Agregar** y repita el procedimiento (12).





**Añadir códigos BP, PF y añadir archivo de enlace
a través de cuadro de árbol/tabla**

Añadir códigos BP y PF a través del cuadro de árbol/tabla



<div> Archivo de enlace Seleccionar/Crear transacción Eliminar transacción Agregar ASC Validar transacción Clonar transacción Guardar Revertir Mostrar log Vista de tabla </div>										
ASC	STAT	CÓDIGO DE ÍTEM	CANTIDAD	%	ESTADO	ESTADO BP / PF / HSS	TIPO	COMENTARIO	DEL	ÚLTIMA EDICIÓN POR
<div> <input type="checkbox"/> ASC.01.01.02.05.01 : Programas de preservativos y lubricantes para reclusos (prisioneros) <div> Add HSS Add BP Add PF </div> </div>										
	<input type="checkbox"/> BP	Total BP	30.000	100.00	0				X	
	<input type="checkbox"/> PF	Total PF	30.000	100.00	0				X	

Hacer clic con el botón derecho abre una pequeña lista desplegable. Elija las opciones de BP o PF haciendo clic con el botón izquierdo del ratón (1).

<div> Archivo de enlace Seleccionar/Crear transacción Eliminar transacción Agregar ASC Validar transacción Clonar transacción Guardar Mostrar log Vista de tabla </div>										
ASC	STAT	CÓDIGO DE ÍTEM	CANTIDAD	%	ESTADO	ESTADO BP / PF / HSS	TIPO	COMENTARIO	DEL	ÚLTIMA EDICIÓN POR
<div> <input type="checkbox"/> ASC.01.01.02.05.01 : Programas de preservativos y lubricantes para reclusos (prisioneros) <div> <input type="checkbox"/> BP <div> otras personas institucionalizadas </div> </div> </div>										
			30.000	100.00			*	Comment 1	X	Pera Peric
		Total BP	30.000	100.00	0				X	

Haga clic en la casilla para abrir el código requerido de BP o PF (2).

Abre un campo para elegir el código correspondiente. Ingrese los demás datos (3).

Haga clic en el botón **Guardar** (4).



Archivo de enlace | Seleccionar/Crear transacción | Eliminar transacción | Validar transacción | Clonar transacción | Guardar | Revertir | Mostrar log | Vista de árbol

Cambiar ASC | ASC: rcambio de jeringas y agujas estériles como parte de los programas para F | Cantidad: 40.000 | Source Type: | Nuevo | Eliminar

BP ■ Amount: 40.000

ITEM CODE	AMOUNT	%	TYPE	COMMENT	DEL	LAST EDITED BY	LAST EDITED DATE
BP.02.01.01 Adultos (≥18 años) que se inyectan drogas (PID) y sus parejas sexuales	40.000		*	Comment 4 Comment 5 Comment 5 Comment 5 Comment 5	X	Pera Peric	2019-01-18T04:08:51+01:00

La fila inferior para los códigos BP o PF, marcada con un asterisco rojo, **se utiliza para introducir los nuevos códigos** (5).

Hacer doble clic en ese campo abre la lista desplegable para **elegir el código correspondiente**. Ingrese los demás datos (6).

Haga clic en el botón **Guardar** (7).



Project processing Base de datos: switzerland

Entrada de datos Identidad del proyecto: Suiza/2017/2017 Año: 2017 Moneda: USD Unidad de moneda: 1 Exportar

FE: FE.03.01.24 Gobierno de la República Popular de China entidad fin.: ORGANIZATION 1 (intl)

REV: REV.07.01.01 Transferencias financieras directas bilaterales

SCH: SCH.04.02.02.03

FAP: FAP.03.03.23 PSI (Population Services International) comprador: ORGANIZATION 7 (intl)

PS: PS.03.03 ONG y fundaciones internacionales proveedor: ORGANIZATION 13 (intl)

Total: 420.000 SDM: SDM.10 Basados en la com

ID: PPE0001 Tipo de fuente:

Total ASC: 420.000 Comentario: Comment 1

Estado: 0 Comentario: Comment 4

Estado general:

Localización: SND.01 Region 1 Recolección de datos: Tipo de datos:

Archivo de enlace Seleccionar/Crear transacción Eliminar transacción Agregar ASC Validar transacción Clonar transacción Guardar Revertir Mostrar log Vista de tabla

ASC	STAT	CÓDIGO DE ITEM	CANTIDAD	%	ESTADO	ESTADO BP / PF / HSS	TIPO	COMENTARIO	DEL	ÚLTIMA EDICIÓN POR	FECHA DE ÚLTIMA EDICIÓN
ASC.01.01.02.04.05 Programas de preservación de dientes para reclusos (prisioneros)		Total ASC	180.000			■ / ■ / _	*		X	Pera Peric	18/1/19 4:08
ASC.01.01.02.04.05 Intercambio de jeringas y agujas estériles como parte de los programas para PID		Total ASC	240.000			■ / ■ / _	*		X	Pera Peric	18/1/19 4:08

Haga clic en el botón Archivo de enlace (1).

El usuario puede "adjuntar" cualquier otro documento (Word, Excel, pdf, otros) a una transacción en particular.



The screenshot shows a web application window titled "Project processing - Base de datos enlazada". The main area is titled "Vinculo de archivo de f...". It contains a "Select File" button and an "Upload File" button. Below these buttons is a table with columns: "Nombre de archivo", "Comentario", "Estatus", and "Acción". The table lists two files: "** DCT NASA v2.xls" and "** demoSmall_V2.xlsx". The status for both is "No vinculado".

Below the main table, there is a second table with the same columns. It also lists the two files. The status for "** DCT NASA v2.xls" is "Vinculado", and for "** demoSmall_V2.xlsx" it is "No vinculado". The "Acción" column for the first file shows a red "X" icon, and for the second file, it shows a blue "X" icon.

Numbered arrows indicate the following steps:

1. Click on the "Select File" button.
2. The selected file appears in the table.
3. Click on the "Download File" button.
4. The file appears in the lower table.
5. Click on the "X" icon in the "Acción" column for the first file.
6. The status of the first file changes to "Vinculado".

Haga clic en el botón Select File (2).

Aparece el archivo seleccionado (3).

Haga clic en el botón Download File (4).

El archivo seleccionado aparece en el cuadro inferior (5).

Hacer clic en el signo define si el archivo se adjunta o no a la transacción (6).



Project processing

Base de datos: switzerland

Entrada de datos

Identidad del proyecto

Suiza/2017/2017

Año

2017

Moneda

USD

Unidad de moneda

1

Exportar

FE

FE.03.01.24 Gobierno de la República Popular de China

entidad fin.

ORGANIZATION 1 (intl)

REV

REV.07.01.01 Transferencias financieras directas bilaterales

SCH

SCH.04.02.02.03

FAP

FAP.03.03.23 PSI (Population Services International)

comprador

ORGANIZATION 7 (intl)

PS

PS.03.03 ONG y fundaciones internacionales

proveedor

ORGANIZATION 13 (intl)

Total :

420.000

SDM :

SDM.10 Basados en la com

ID

PPE0001

Tipo de fuente:

Total ASC :

420.000

Comentario :

Comment 1

Estado :

0

Comment 4

Estado general :

Localización :

SND.01 Region 1

Recolección de datos :

Tipo de datos :

Validado por

Creado por

Última edición por

Fecha de validación

Fecha de creación

Fecha de última edición

Archivo de enlace

Seleccionar/Crear transacción

Eliminar transacción

Agregar ASC

Validar transacción

Clonar transacción

Guardar

Revertir

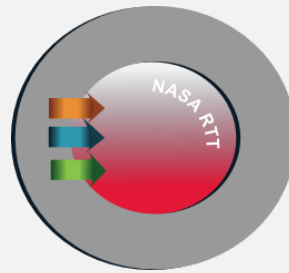
Mostrar log

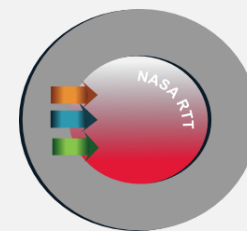
Vista de tabla

ASC	STAT	CÓDIGO DE ITEM	CANTIDAD	%	ESTADO	ESTADO BP / PF / HSS	TIPO	COMENTARIO	DEL	ÚLTIMA EDICIÓN POR	FECHA DE ÚLTIMA EDICIÓN
ASC.01.01.02.05.01 : Programas de preservativos y lubricantes para reclusos (prisioneros)		Total ASC	180.000			■ / ■ / _	*		X	Pera Peric	18/1/19 4:08
ASC.01.01.02.04.04 : Intercambio de jeringas y agujas estériles como parte de los programas para PID		Total ASC	240.000			■ / ■ / _	*		X	Pera Peric	18/1/19 4:08

Haga clic en el botón Show Log (1).

El registro hace un seguimiento de todos los cambios realizados en el proyecto y registra todos los comandos. Hacer clic en el botón Show Log muestra un cuadro de diálogo con los detalles de la creación de la transacción.





Tablero de control



Project processing Base de datos: switzerland

Identidad del proyecto: Suiza/2017/2017 Año: 2017 Moneda: USD Unidad de moneda: 1 Exportar

Selección de acción:

- Tabla Regulador
- Resolución de co
- Informes
- Importar XLSX
- Entrada de datos
- Doble transacciones

1

En la lista desplegable **haga clic en la opción de tablero de control** (1).



Project processing Base de datos: dp1

Tabla Regulator Identidad del proyecto Suiza/2017/2017 Moneda USD Unidad de moneda 1 Exportar

Total del proyecto 11.985.722 Proyecto ASC total 11.985.722 Proyecto PF total 11.985.722
Proyecto PF total 11.985.722 Proyecto HSS total 0 [Revisar/arreglar inconsistencias](#)

Código PS	Válido	Estatus ASC	Cantidad ASC	Código ASC de NASA	Estatus BP	Estatus PF	Estatus HSS	Falta tipo de fuente	Missing SDM	Missing Type of data
PS.03.03 ONG y fundaciones internacionales		■	30.000,00	ASC.01.01.02.05.01 Programas de preservativos y lubricantes para reclusos (prisioneros)	■	■		■	■	■
PS.03.03 ONG y fundaciones internacionales		■	40.000,00	ASC.01.01.02.04.04 Intercambio de jeringas y agujas estériles como parte de los programas para PID	■	■		■	■	■
PS.03.03 ONG y fundaciones internacionales		■	3.000,00	ASC.01.01.02.04.01 Programas de preservativos y lubricantes como parte de los programas para PID	■	■		■	■	■
PS.03.03 ONG y fundaciones internacionales		■	400.000,00	ASC.01.01.02.04.03 Comunicación para el cambio de comportamiento (CCC) como parte de los programas para PID	■	■		■	■	▼
PS.01.01.01 Hospitales (públicos)		■	493.000,00	ASC.02.98 Actividades de asesoramiento y pruebas del VIH sin desglosar	■	■		■	■	▼
PS.01.01.01 Hospitales (públicos)		■	420.000,00	ASC.03.03 Vigilancia de laboratorio específicamente relacionada con el TAR	■	■		■	■	▼
PS.03.03 ONG y fundaciones internacionales		■	60.000,00	ASC.01.01.02.04.04 Intercambio de jeringas y agujas estériles como parte de los programas	■	■		■	■	▼

El triángulo rojo muestra cuáles datos faltan (2).

Hacer doble clic en la transacción elegida abre la ventana de ingreso de datos de la transacción y ahí puede hacer las correcciones necesarias (3).

Haga clic en el botón **Revisar/arreglar inconsistencias** (4).



Project processing Base de datos: dp1

Tabla Regulador | Identidad del proyecto: Suiza/2017/2017 | Año: 2017 | Moneda: USD | Unidad de moneda: 1 | Exportar

Total del proyecto: 11.985.722 | Proyecto BP total: 11.985.722

Proyecto PF total: 11.985.722 | Proyecto total: 0

Revisar/arreglar inconsistencias

Si hay documentos sin definir "Source Type", ¿cómo quiere definirlo?

Manualmente ☐ Automáticamente ☒

Aceptar Cancelar

ID (Transacción)	Código FE	Código REV	Código SCH	Código FAP	Código PS	Válido	Estatus ASC	C
PPE0001	FE.03.01.24 Gobierno de la República Popular de China	REV.07.01.01 Transferencias financieras directas bilaterales	SCH.04.02.02.03	FAP.03.03.23 PSI (Population Services International)	PS.03.03 ONG y fundaciones internacionales			

Project processing Base de datos: dp1

Tabla Regulador | Identidad del proyecto: Suiza/2017/2017 | Año: 2017 | Moneda: USD | Unidad de moneda: 1 | Exportar

Total del proyecto: 11.985.722 | Proyecto BP total: 11.985.722

Proyecto PF total: 11.985.722 | Proyecto total: 0

Revisar/arreglar inconsistencias

Si hay documentos sin definir "Source Type", ¿cómo quiere definirlo?

Manualmente ☐ Automáticamente ☒

¿En qué tipo de transacción quiere poner automáticamente "Tipo de fuente"?


Todo ☒ Sólo no validado ☐ Solo validado ☐

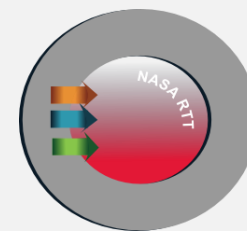
Aceptar Cancelar

ID (Transacción)	Código FE	Código REV	Código SCH	Código FAP	Código PS	Válido	Estatus ASC	C
PPE0001	FE.03.01.24 Gobierno de la República Popular de China	REV.07.01.01 Transferencias financieras directas bilaterales	SCH.04.02.02.03	FAP.03.03.23 PSI (Population Services International)	PS.03.03 ONG y fundaciones internacionales			

Al hacer clic en el botón **Revisar/arreglar inconsistencias** se muestra el siguiente mensaje: **Si hay documentos sin "Tipo de fuente" definido, ¿cómo quiere definirlo?** ¿Manualmente o automáticamente? Si elige de forma manual, el propio usuario realiza los cambios (5). Haga clic en el botón Aceptar. (6)

Si elige automáticamente, el tipo de fuente elegido del software de transacción se ingresa automáticamente para todos sus códigos (ASC, BP...) (7) Haga clic en el botón Aceptar (8).





Validar, clonar, eliminar un transacciones



Project processing Base de datos: switzerland

Entrada de datos Identidad del proyecto: Suiza/2017/2017 Año: 2017 Moneda: USD Unidad de moneda: 1 Exportar

FE: FE.01.01.01 Gobierno central entidad fin.: ORGANIZATION 4 (pub)
REV: REV.01.01 Transferencias y donaciones internas
SCH: SCH.01.01.01
FAP: FAP.01.01.01.01 Ministerio de Salud (o entidad equivalente del sector) comprador: ORGANIZATION 10 (pub)
PS: PS.01.01.02 Atención ambulatoria (pública) proveedor: ORGANIZATION 16 (pub)

Total: 12.500 SDM: SDM.01 Basados en el est.
ID: PPE0011 Tipo de fuente:
Total ASC: 12.500 Comentario: Comment 10
Estado: 0 Comment 11
Estado general:
Localización: SND.04 Region 4 Recolección de datos:

Validado por: Creado por: Última edición por:
Fecha de validación: Fecha de creación: Fecha de última edición:

Archivo de enlace | Seleccionar/Crear transacción | Eliminar transacción | Agregar ASC | Validar transacción | Clonar transacción | Guardar | Revertir | Mostrar log | Vista de tabla

ASC	STAT	CÓDIGO DE ITEM	CANTIDAD
ASC.02.02 : Asesoramiento y pruebas de VIH para HSH		Total ASC	5.000
ASC.02.03 : Asesoramiento y pruebas del VIH para TG		Total ASC	7.500

Los datos son válidos. ¿Desea validar/validar la transacción?

OK Cancel

Haga clic en el botón **Validate Transaction** (1).

Si la transacción es válida, **haga clic en el botón OK** en el cuadro de diálogo emergente (2).



Project processing Base de datos: switzerland

Entrada de datos Identidad del proyecto Suiza/2017/2017 Año 2017 Moneda USD Unidad de moneda 1 Exportar

FE FE.01.01.01 Gobierno central entidad fin. ORGANIZATION 4 (pub)

REV REV.01.01 Transferencias y donaciones internas

SCH SCH.01.01.01

FAP FAP.01.01.01.01 Ministerio de Salud (o entidad equivalente del sector) comprador ORGANIZATION 10 (pub)

PS PS.01.01.02 Atención ambulatoria (pública) proveedor ORGANIZATION 16 (pub)

Total: 13.500

ID

Total ASC:

Estado:

Estado gene

Localización

Archivo de

ASC

ASC.02.02 pruebas de

ASC.02.03 pruebas de

entidad fin. ORGANIZATION 4

comprador ORGANIZATION 10

proveedor ORGANIZATION 16

SDM SDM.01 Basados en el establecimiento: Atención ambulatoria

Localización SND.01 Region 1

ID de la transacción: PPE0025

Guardar

Transacción copiada

La combinación seleccionada de 7 vectores ES única dentro del proyecto

Validado por Creado por Última edición por

Fecha de validación Fecha de creación Fecha de última edición

3

Clonar transacción Guardar Revertir Mostrar log Vista de tabla

ESTADO ESTADO TIPO COMENTARI DEL ÚLTIMA

La transacción clonada se guardará en la base de datos. ¿Quieres continuar con el procedimiento de guardar?

4

OK Cancel

Haga clic en el botón **Clone Transaction** (3).

Cierre el procedimiento de clonación **haciendo clic en el botón OK** en el cuadro de diálogo emergente (4).



Transacción copiada

La combinación seleccionada de 7 vectores ES única dentro del proyecto

FE	FE.01.01.01 Gobierno central
REV	REV.01.01 Transferencias y donaciones internas
SCH	SCH.01.01.01
FAP	FAP.01.01.01.01 Ministerio de Salud (o entidad equivalente del sector)
PS	PS.01.01.02 Atención ambulatoria (pública)
entidad fin	ORGANIZATION 4
comprador	ORGANIZATION 10
proveedor	ORGANIZATION 16
SDM	SDM.01 Basados en el establecimiento: Atención ambulatoria
Localización	SND.01 Region 1

ID de la transacción: PPE0025

La transacción clonada se guardará en la base de datos.
¿Quieres continuar con el procedimiento de guardar?

Haga cambio en por lo menos 1 de los vectores y guardar (5).

Cierre el procedimiento de clonación **haciendo clic en el botón OK** en el cuadro de diálogo emergente (6).



Project processing Base de datos: switzerland

Entrada de datos Identidad del proyecto: Suiza/2017/2017 Año: 2017 Moneda: USD Unidad de moneda: 1 Exportar

FE: FE.01.01.01 Gobierno central entidad fin.: ORGANIZATION 4 (pub)

REV: REV.01.01 Transferencias y donaciones internas

SCH: SCH.01.01.01

FAP: FAP.01.01.01.01 Ministerio de Salud (o entidad equivalente del sector) comprador: ORGANIZATION 10 (pub)

PS: PS.01.01.02 Atención ambulatoria (pública) proveedor: ORGANIZATION 16 (pub)

Total: 12.500 SDM: SDM.01 Basados en el est: Validado por: Creado por: Última edición por:

ID: PPE0011 Tipo de fuente: Pera Peric

Total ASC: 12.500 Comentario: Comment 10

Estado: 0 Comment 11

Estado general:

Localización: SND.04 Region 4 Recolección de datos:

Archivo de enlace Seleccionar/Crear transacción **Eliminar transacción** Agregar ASC Validar transacción

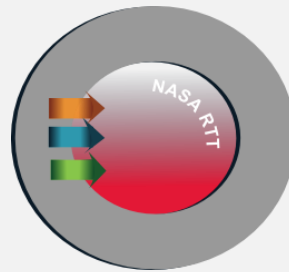
ASC	STAT	CÓDIGO DE ITEM	CANTIDAD	%
+ ASC.02.02 : Asesoramiento y pruebas de VIH para HSH		Total ASC	5.000	
+ ASC.02.03 : Asesoramiento y pruebas del VIH para TG		Total ASC	7.500	


¿Estás seguro de que desea eliminar la transacción?

OK Cancel

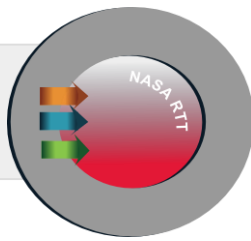
Haga clic en el botón Delete Transaction (7).

Para eliminar la transacción **haga clic en el botón OK** en el cuadro de diálogo emergente (8).





Exportar proyectos



Project Processing Database: peru

-- Select Action --

Project Identity

Year

Currency

Currency Unit

Seleccione Entrada de Datos en la lista desplegable



Project processing Base de datos: switzerland

Entrada de datos Identidad del proyecto Suiza/2017/2017 Año 2017 Moneda USD Unidad de moneda 1 **Exportar**

FE FE.03.01.24 Gobierno de la República Popular de China entidad fin. ORGANIZATION 1 (intl)

REV REV.07.01.01 Transferencias financieras directas bilaterales

SCH SCH.04.02.02.03

FAP FAP.03.03.23 PSI (Population Services International) comprador ORGANIZATION 7 (intl)

PS PS.03.03 ONG y fundaciones internacionales proveedor ORGANIZATION 13 (intl)

Total : 420.000 SDM : SDM.10 Basados en la com

ID PPE0001 Tipo de fuente:

Total ASC : 420.000 Comentario : Comment 1

Estado : 0

Estado general :

Localización : SND.01 Region 1 Recolección de datos :

Validado por Creado por Última edición por

Fecha de validación Fecha de creación Fecha de última edición

Archivo de enlace Seleccionar/Crear transacción Eliminar transacción Agregar ASC

Exportar proyecto

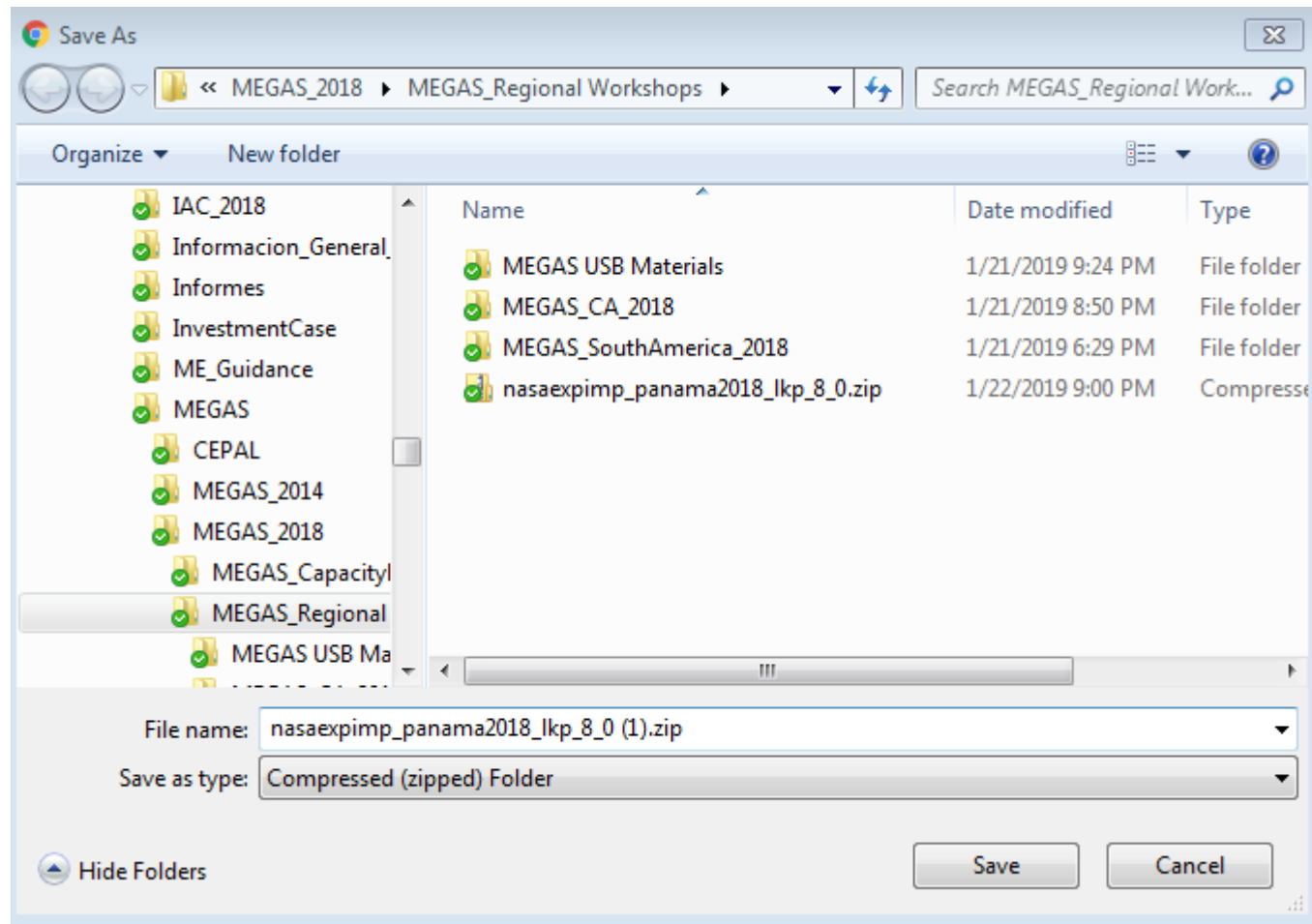
Proyecto exportado:

[nasaexpimp_suiza2017_lkp_9_0.zip](#)


ASC	STAT	CÓDIGO DE ITEM	COMENTARIO	DEL	ÚLTIMA EDICIÓN POR	FECHA DE ÚLTIMA EDICIÓN
ASC.01.01.02.05.01 : Programas de preservativos y lubricantes para reclusos (prisioneros)		Total ASC		X	Pera Peric	18/1/19 4:08
ASC.01.01.02.04.04 : Intercambio de jeringas y agujas estériles como parte de los programas para PID		Total ASC		X	Pera Peric	18/1/19 4:08

Haga clic en el botón Export (2).

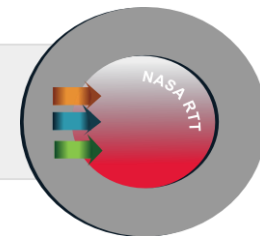
Enlace al proyecto exportado (3). Al hacer clic en el enlace puede guardar el proyecto en su computadora.







Importar proyectos



Project processing

Database: peru



-- Select Action --

Project Identity

Panama/MAS/2018

Year

2018

Currency

USD


Currency Unit

1

Export



Haga clic en el icono **Gestion del Systema**



System management

Importando el Proyecto

1 Importación de Proyecto

2 Select File

3 Upload File

Patrón de nombre de archivo: nasaexpimp_<project_name>_lkp_<cl_version>.zip

Save As

MEGAS_2018 > MEGAS_Regional Workshops

Organize New folder

Name	Date modified	Type
MEGAS USB Materials	1/21/2019 9:24 PM	File folder
MEGAS_CA_2018	1/21/2019 8:50 PM	File folder
MEGAS_SouthAmerica_2018	1/21/2019 6:29 PM	File folder
nasaexpimp_panama2018_lkp_8_0.zip	1/22/2019 9:00 PM	Compressed (zipped) Folder

File name: nasaexpimp_panama2018_lkp_8_0 (1).zip

Save as type: Compressed (zipped) Folder

Save Cancel

Haga clic en **Importación de Proyecto** en la barra superior (1).

Haga clic en el botón **Selecciona Archivo** para abrir el directorio local y encontrar el archivo de proyecto que desea importar (2).

Haga clic en el archivo y presione el botón Open. Cuando aparece el archivo, presione Subir (3).



System management

Importando el Proyecto

Base de datos

#	Type	File Name	Size	
and1				<input checked="" type="checkbox"/>
and2				
and3		Afganistán/2018		
dp		Suiza/2017 (GAM)		<input type="checkbox"/>

6

5

4

Importación de proyectos

ES

Select File

Clear

Upload File

Type File Name Size


archivo:nasa...p_project_name>_lkp...sion>.zip


atrón de nombre de

Elija la base de datos en la que desea importar el archivo de proyecto haciendo clic en la casilla de verificación (4).

Haga clic en el archivo del proyecto (5).

Si se seleccionó el archivo incorrecto antes de importarlo, presione el botón Clear para eliminarlo de su selección para importar (6).





Importar archivos XCLS



Project processing Base de datos: switzerland

Importar XLSX Identidad del proyecto Suiza/2017/2017 Año 2017 Moneda USD Unidad de moneda 1 Exportar

Importar datos desde el archivo.xls(x)

La repetición de la importación de datos desde el mismo archivo.xlsx resultará en la creación de transacciones duplicadas

Select File

#	Type	File Name	Size
1	XLSX	demoSmall_V2.xlsx	19.6 kb

Clear Upload File


Patrón de nombre de archivo: demoSmall_V2.xlsx


Data are valid. Do you want to upload the file?

OK Cancel

- Haga clic en XLSX Import en la lista desplegable (1).
- Haga clic en el botón Select File (2).
- Elija de su directorio el archivo .xlsx que desea importar (3).
- Haga clic en el botón Upload File (4).
- Haga clic en el botón OK (5).

Nota: Si importa archivos XLSX en un proyecto, se pueden aparecer transacciones dobles en ese proyecto. Esto se resuelve en la opción Transacciones Doubles.





Transacciones doubles



Project processing Base de datos: austria2

Doble transacciones Identidad del proyecto: Austria/2016/2016 Año: 2016 Moneda: USD Unidad de moneda: 1 Exportar

Núm.	entidad fin.	REV	SCH	FAP	comprador
1	FE.01.01 Gobierno central	REV.01.01 Transferencias y donaciones internas	SCH.01.01.01	FAP.01.01.01.01 Ministerio de Salud (o entidad equivalente del sector)	Organization 4

Consolidación de transacciones dobles

FE	FE.01.01.01 Gobierno central	entidad fin.	Organization 1
REV	REV.01.01 Transferencias y donaciones internas		
SCH	SCH.01.01.01		
FAP	FAP.01.01.01.01 Ministerio de Salud (o entidad equivalente del sector)	comprador	Organization 4
PS	PS.01.01.01 Hospitales (públicos)	proveedor	ORGANIZATION 5
SDM	SDM.01 Basados en el establecimiento: Atención ambulatoria	localización	SND.03.01 Capital City

Tipo de fuente: [dropdown]

Recolección de datos: Fondo hacia arriba

Tipo de datos: Los gastos registrados

Total: [input]

Comentario: [input]

ASC: ASC.01.01.01.99

Tipo de fuente: [dropdown]

Cantidad: [input]

Buscar

BP: BP.02.02.98

Tipo de fuente: [dropdown]

Tipo de fuente: [dropdown]

Cantidad: 100000

BP: BP.02.02.98

Tipo de fuente: [dropdown]

Cantidad: 1000

Comentario: Comment 2

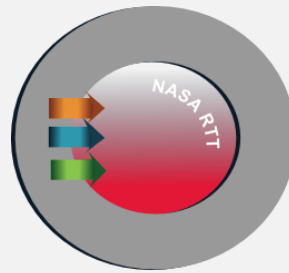
PF: PF.02.02.98


Tipo de fuente: [dropdown]

Cantidad: 65000


Comentario: Comment 1

Haga clic en Double Transactions en la lista desplegable (1).
 Se muestran los detalles de ambas transacciones (2).
 Debe introducir manualmente los datos correspondientes (3).
 Haga clic en el botón Save (4).





Combinar proyectos



Haga clic en el icono (1).

Este módulo le permite al usuario fusionar los datos de diferentes proyectos.



System management

Combinar proyectos

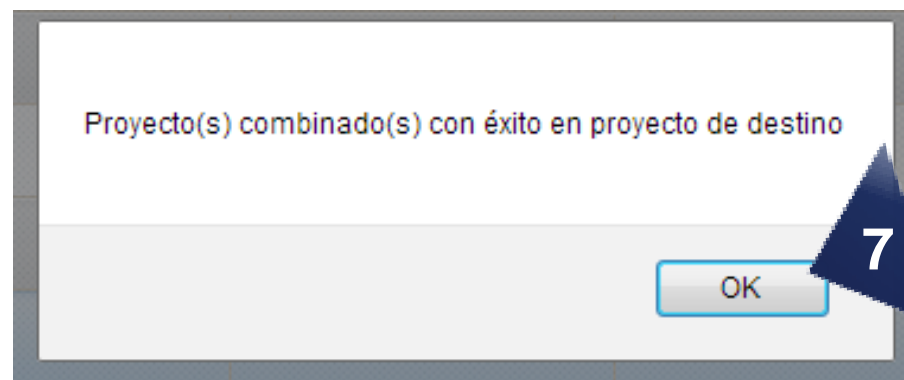
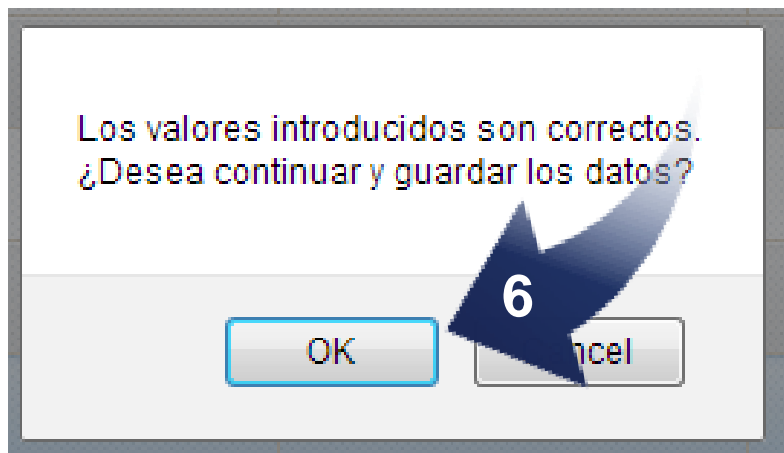
Seleccionar proyecto de destino: and3 : Afganistán/ando5/2018 : US Dólar : 9.0 GAM codes; corrected ASC

Seleccionar proyecto(s) en la tabla que se debe combinar

Nombre del proyecto	Información adicional	Moneda	Tasa de conversión	Combinar	Versión de clasificación
ganistán/apple /2019		US Dólar	0,00	<input type="checkbox"/>	9.0 GAM codes; corrected ASC
jiza/2017/2017	GAM	US Dólar	1,00	<input checked="" type="checkbox"/>	9.0 GAM codes; corrected ASC
jiza/2017/2017	GAM	US Dólar		<input type="checkbox"/>	9.0 GAM codes; corrected ASC
jiza/2017/2017	GAM	US Dólar		<input checked="" type="checkbox"/>	9.0 GAM codes; corrected ASC
jiza/2017/2017	xls import	US Dólar			9.0 GAM codes; corrected ASC

Combinar!


- Seleccione el proyecto de destino de la lista desplegable (2).
- Debe introducir la tasa de conversión. Esto permite que el usuario, si lo desea, incluya un efecto de inflación, o convertir entre dos monedas. Si hay conflictos en el proyecto, debe resolverlos antes de la fusión. La tasa debe ser mayor que 1 (3).
- Haga clic en la casilla para seleccionar proyectos (4).
- Haga clic en el botón Combine (5).



Haga clic en el botón OK para confirmar los valores ingresados (6).

Haga clic en el botón OK (7).





Informes



The screenshot shows the 'Report processing' interface for the 'Base de datos: switzerland'. It includes a sidebar with 'Informes' selected, a main form with various dropdowns and input fields, and a 'Generar Informe' button. A second window shows a dropdown menu for 'Tipo de informe'.

Step 1: Click on 'Informes' in the sidebar.

Step 2: Click on 'portación de conjuntos de datos' in the 'Tipo de informe' dropdown.

Step 3: Click on 'Ejecutar'.

Step 4: Click on 'Generar Informe'.

Step 5: Click on 'portación de conjuntos de datos' in the 'Tipo de informe' dropdown.

The 'Tipo de informe' dropdown menu lists the following options:

- portación de conjuntos de datos
- Clasificaciones NASA
- Exportación de conjuntos de datos
- Flujo financiero
- GAM 8.1
- Gráficas
- Matrices de NASA
- Papel de la Org/Inst en la respuesta a HIV
- Resumen de datos
- Tabla resumen

Procedimiento único para obtener informes:

1. En la lista desplegable, haga clic en Reports.
2. En la lista desplegable Report Type elija el informe correspondiente.
3. En el caso de informes que requieren elegir detalles, selecciónelos en la lista desplegable.
4. Haga clic en el botón Generate Report. En el campo siguiente aparecerá el informe correspondiente.
5. Después de elegir Export XLS, Export CSV o Imprimir, haga clic en el botón Ejecutar. Aparece un enlace rojo.



Project processing Base de datos: switzerland

Informescc

Identidad del proyecto Suiza/2017/2017

Año 2017

Moneda USD

Unidad de moneda 1

Exportar

Tipo de informe: Resumen de datos

Exportar XLS

Ejecutar

Generar Informe

Resumen de datos

Tipo de fuente	Número de transacciones	Total de gastos USD
	0	0
	0	0
	0	0
	0	0
	23	11.985.722


Recolección de datos	Número de transacciones	Total de gastos USD
Cima abajo	0	0
Cima abajo y Fondo hacia arriba	0	0
Fondo hacia arriba	0	0
No disponible	23	11.985.722

Tipo de datos	Número de transacciones	Total de gastos USD
Estimación (PxQ)	0	0
Las cifras del presupuesto	0	0
Los gastos registrados	0	0
No disponible	23	11.985.722

Hay transacciones con status VACÍO. Esto puede generar informes que incluyan sólo datos parciales de gastos.

Total transactions: 23; validated: 0%; valid: 100.00%; 100.00% (23/23);

El informe **Resumen de datos** proporciona al usuario una descripción general del tipo de fuente de datos (p.ej., información primaria de encuestados), la metodología de recopilación de datos (p.ej., descendente o ascendente) y el tipo de datos (p.ej., presupuestario, gastos, etc.).



Project processingBase de datos: switzerland

Informescc

Identidad del proyectoSuiza/2017/2017

Año2017

MonedaUSD

Unidad de moneda1

Exportar

Tipo de informe:portación de conjuntos de datos

Categoría de 3er nivelBP

Clasificaciones NASA:Códigos originales

Validado

--

Ejecutar

Generar Informe

Exportación de conjuntos de datos

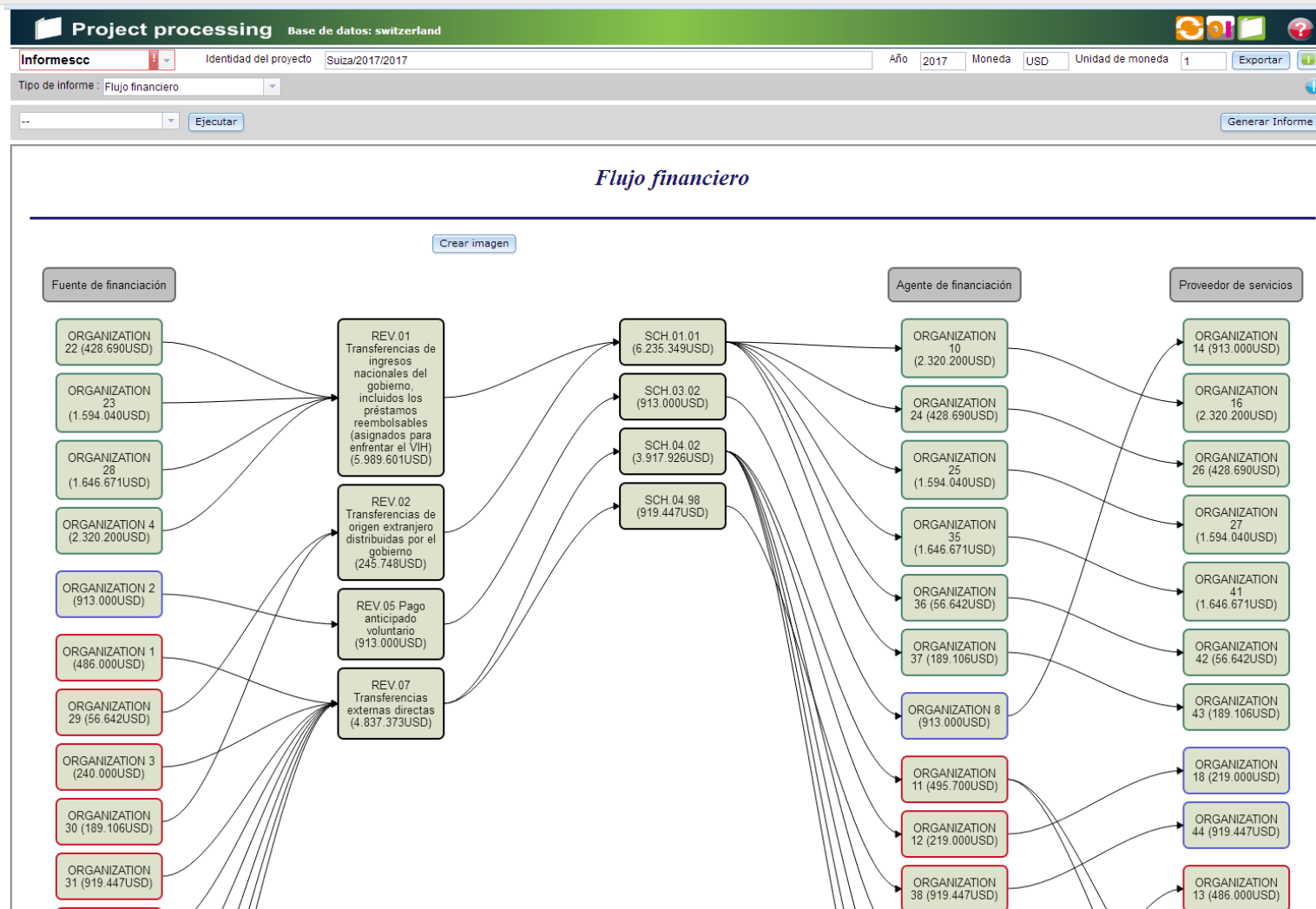
Pais	Año	Moneda del proyecto	Tipo de cambio	PPP	Población	HR Transaction ID	Nombre FE	Código FE	Código REV	Código SCH
Suiza	2017	US Dólar	1	indefinida	null	PPE0001	ORGANIZATION 1	FE.03.01.24 Gobierno de la República Popular de China	REV.07.01.01 Transferencias financieras directas bilaterales	SCH.04.02.02.03

Nombre FAP	Código FAP	Nombre PS	Código PS	SDM	Localización	Código ASC	Código	Tipo de fuente	Cantidad (moneda del proyecto)
ORGANIZATION 7	FAP.03.03.23 PSI (Population Services International)	ORGANIZATION 13	PS.03.03 ONG y fundaciones internacionales	SDM.10 Basados en la comunidad: actividades de divulgación	SND.01 Region 1	ASC.01.01.02.05.01	BP.02.05		30.000


Pais	Año	Moneda del proyecto	Tipo de cambio	PPP	Población	HR Transaction ID	Nombre FE	Código FE	Código REV	Código SCH
Suiza	2017	US Dólar	1	indefinida	null	PPE0001	ORGANIZATION 1	FE.03.01.24 Gobierno de la República Popular de China	REV.07.01.01 Transferencias financieras directas bilaterales	SCH.04.02.02.03

Nombre FAP	Código FAP	Nombre PS	Código PS	SDM	Localización	Código ASC	Código	Tipo de fuente	Cantidad (moneda del proyecto)
ORGANIZATION 7	FAP.03.03.23 PSI (Population Services International)	ORGANIZATION 13	PS.03.03 ONG y fundaciones internacionales	SDM.10 Basados en la comunidad: actividades de divulgación	SND.01 Region 1	ASC.01.01.02.04.04	BP.02.01.01		40.000

El informe **Exportacion de datos** proporciona al usuario un conjunto completo de cada transacción con BP o PF y permite su exportación a archivos de Excel con todos los vectores en cada transacción. Este es el producto clave a partir de lo cual se pueden crear las tablas dinámicas y las matrices de la MEGAS.



El informe **Flujo de financiamiento** proporciona una presentación visual de org/inst en cinco columnas, según su función en el procesamiento de la MEGAS (entidad fin., ingresos, plan, comprador, proveedor). El color del borde del cuadro de texto muestra: **público (verde)**, **privado (azul)** e **internacional (rojo)**.



Project processing Base de datos: switzerland

Informes Identidad del país: Suiza/2017/2017 Año: 2017 Moneda: USD Unidad de moneda: Exportar Reportar

Tipo de informe: GAM 8.1

Exportar XLS Ejecutar Suiza2017_GAM8.1_2019-01-19T12-15-24Z.xlsx Generar Informe

GAM 8.1

Hay transacciones con status VACÍO. Esto puede generar informes que incluyan sólo datos de gastos parciales
Total transactions: 23; validated: 0%; valid: 0.00%; 100.00% (23/23);

Elija el informe GAM 8.1 (1).

Haga clic en el botón Generate Report (2).

Elija el formato del informe (3).

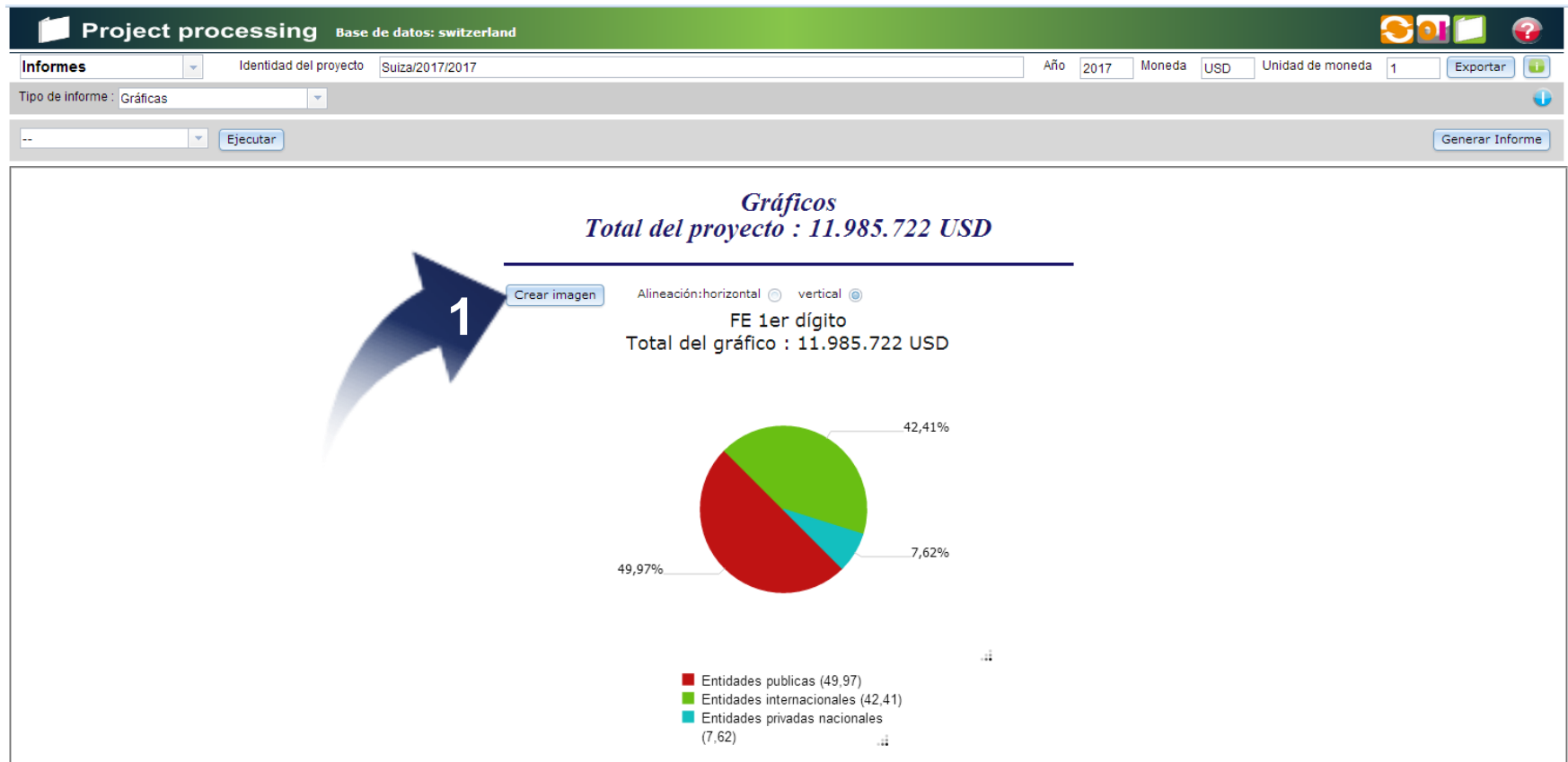
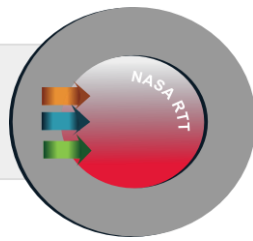
Haga clic en el botón Execute (4).

Aparecerá un enlace rojo (5).

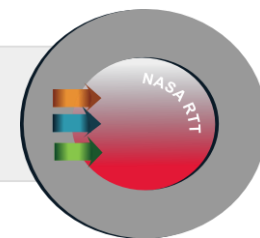
Guarde el enlace seleccionado en su computadora (6).

This document is open in read-only mode. Edit Document

	C	D	E	F	G	H	I	J	K	L	M	N	O	P	Q	R
10																
11																
12																
13																
14	Central / Nacional	Sub-nacional	Fuentes públicas Bancos de desarrollo reembolsables (por ejemplo, préstamos)	Seguridad Social	Total público	Seguros privados	Hogar	Fuentes privadas Instituciones / Corporaciones sin ánimo de lucro	Institución Total privado	PEPFAR	Otro bilateral	Fondo global	Fuentes internacionales Bancos de desarrollo Todos otros multilaterales Todos otros internacionales (por ejemplo, reembolsables)			
15	4834751.0	0.0	0.0	0.0	4834751.0	0.0	0.0	0.0	0.0	0.0	0.0	0.0	0.0	0.0	4834751.0	4834751.0
16	0.0	0.0	0.0	0.0	0.0	0.0	0.0	0.0	0.0	0.0	0.0	0.0	0.0	0.0	0.0	0.0
17	Dólares	Dólares	Dólares	Dólares	Dólares	Dólares	Dólares	Dólares	Dólares	Dólares	Dólares	Dólares	Dólares	Dólares	Dólares	Dólares
18	Dólares	Dólares	Dólares	Dólares	Dólares	Dólares	Dólares	Dólares	Dólares	Dólares	Dólares	Dólares	Dólares	Dólares	Dólares	Dólares
19	Dólares	Dólares	Dólares	Dólares	Dólares	Dólares	Dólares	Dólares	Dólares	Dólares	Dólares	Dólares	Dólares	Dólares	Dólares	Dólares
20	1594040.0	0.0	0.0	0.0	1594040.0	0.0	0.0	0.0	0.0	0.0	0.0	0.0	0.0	0.0	1594040.0	1594040.0
21	1594040.0	0.0	0.0	0.0	1594040.0	0.0	0.0	0.0	0.0	0.0	0.0	0.0	0.0	0.0	1594040.0	1594040.0
22	876524.0	Dólares	Dólares	Dólares	876524.0	Dólares	Dólares	Dólares	Dólares	0.0	Dólares	876524.0	Dólares	Dólares	876524.0	876524.0
23	717516.0	Dólares	Dólares	Dólares	717516.0	Dólares	Dólares	Dólares	Dólares	0.0	Dólares	717516.0	Dólares	Dólares	717516.0	717516.0
24	Dólares	Dólares	Dólares	Dólares	Dólares	Dólares	Dólares	Dólares	Dólares	0.0	Dólares	Dólares	Dólares	Dólares	Dólares	Dólares
25	0.0	0.0	0.0	0.0	0.0	0.0	0.0	0.0	0.0	0.0	0.0	0.0	0.0	0.0	0.0	0.0
26	Dólares	Dólares	Dólares	Dólares	Dólares	Dólares	Dólares	Dólares	Dólares	0.0	Dólares	Dólares	Dólares	Dólares	Dólares	Dólares
27	Dólares	Dólares	Dólares	Dólares	Dólares	Dólares	Dólares	Dólares	Dólares	0.0	Dólares	Dólares	Dólares	Dólares	Dólares	Dólares
28	Dólares	Dólares	Dólares	Dólares	Dólares	Dólares	Dólares	Dólares	Dólares	0.0	Dólares	Dólares	Dólares	Dólares	Dólares	Dólares
29	1594040.0	0.0	0.0	0.0	1594040.0	0.0	0.0	0.0	0.0	0.0	0.0	0.0	0.0	0.0	1594040.0	1594040.0
30	Dólares	Dólares	Dólares	Dólares	Dólares	Dólares	Dólares	Dólares	Dólares	0.0	Dólares	Dólares	Dólares	Dólares	Dólares	Dólares
31	1594040.0	Dólares	Dólares	Dólares	1594040.0	Dólares	Dólares	Dólares	Dólares	0.0	Dólares	1594040.0	Dólares	Dólares	1594040.0	1594040.0
32	Dólares	Dólares	Dólares	Dólares	Dólares	Dólares	Dólares	Dólares	Dólares	0.0	Dólares	Dólares	Dólares	Dólares	Dólares	Dólares
33	1646671.0	Dólares	Dólares	Dólares	1646671.0	Dólares	Dólares	Dólares	Dólares	0.0	Dólares	1646671.0	Dólares	Dólares	1646671.0	1646671.0
34	Dólares	Dólares	Dólares	Dólares	Dólares	Dólares	Dólares	Dólares	Dólares	0.0	Dólares	Dólares	Dólares	Dólares	Dólares	Dólares
35	Dólares	Dólares	Dólares	Dólares	Dólares	Dólares	Dólares	Dólares	Dólares	0.0	Dólares	Dólares	Dólares	Dólares	Dólares	Dólares
36	1207500.0	0.0	0.0	0.0	1207500.0	0.0	315000.0	0.0	0.0	315000.0	0.0	0.0	0.0	0.0	1512500.0	1512500.0
37	1200000.0	0.0	0.0	0.0	1200000.0	0.0	0.0	0.0	0.0	0.0	0.0	0.0	0.0	0.0	1200000.0	1200000.0
38	Dólares	Dólares	Dólares	Dólares	Dólares	Dólares	Dólares	Dólares	Dólares	0.0	Dólares	Dólares	Dólares	Dólares	Dólares	Dólares



Al hacer clic en la opción de informe gráfico, el usuario selecciona varias representaciones gráficas de datos haciendo clic en el botón **Create Image** (1).



Project processing Base de datos: switzerland

1

Informes Identidad del proyecto Suiza/2017/2017 Año 2017 Moneda USD Unidad de moneda 1 Exportar

Tipo de informe: Clasificaciones NASA Acrónimo de código: GAM

-- Ejecutar Generar Informe

GAM Categorías

Código	Descripción
<u>GAM.01</u>	
<u>GAM.01.01</u>	
GAM.01.01.01	
GAM.01.01.02	
GAM.01.01.03	
<u>GAM.01.02</u>	
<u>GAM.01.02.01</u>	
GAM.01.02.01.01	
GAM.01.02.01.02	
GAM.01.02.01.03	
<u>GAM.01.02.02</u>	
GAM.01.02.02.01	
GAM.01.02.02.02	
GAM.01.02.02.03	
<u>GAM.01.03</u>	

El informe **Clasificaciones de MEGAS** proporciona una lista de todas las clasificaciones de la MEGAS utilizadas en el proyecto (1).



Project processing Base de datos: switzerland

Informes

Identidad del proyecto Suiza/2017/2017

Año 2017

Moneda USD

Unidad de moneda 1

Exportar

Tipo de informe: Matrices de NASA

Título de fila BP

Título de columna ASC

--

Ejecutar

Generar Informe

Matriz de la NASA

ASC Categorías	BP Categorías	Cantidad
ASC.01.01.01.01 Promoción y distribución de preservativos como parte de los programas dedicados a AGYW, solo si se utilizan fondos específicamente asignados al VIH		19.000,00
	BP.03.03 Niñas adolescentes y mujeres jóvenes en países con alta prevalencia de VIH	19.000,00
ASC.01.01.02.01.01 Programas de preservativos y lubricante como parte de los programas para profesionales del sexo		32.000,00
	BP.02.02.98 Profesionales del sexo sin desglosar por género, y sus clientes.	32.000,00
ASC.01.01.02.01.03 Enseñanza entre pares para profesionales del sexo, solo si se utilizan fondos específicamente asignados al VIH		16.000,00
	BP.02.02.98 Profesionales del sexo sin desglosar por género, y sus clientes.	16.000,00
ASC.01.01.02.01.98 Actividades programáticas para profesionales del sexo y sus clientes sin desglosar por tipo		256.500,00
	BP.02.02.98 Profesionales del sexo sin desglosar por género, y sus clientes.	256.500,00
ASC.01.01.02.02.01 Programas de preservativos y lubricantes para HSH		191.200,00
	BP.02.03 Hombres que tienen relaciones sexuales con hombres (HSH)	191.200,00

El informe **Matriz de MEGAS** le permite al usuario generar matrices bivariantes (por columna y fila) para un análisis más detallado en Excel o csv. El usuario puede seleccionar cualquier combinación de vectores para mostrar en una matriz.



Project processing Base de datos: switzerland

Informes Identidad del proyecto: Suiza/2017/2017 Año: 2017 Moneda: USD Unidad de moneda: 1 Exportar

Tipo de informe: la Org/Inst en la respuesta a HIV

Exportar CSV Ejecutar Generar Informe

Organizaciones/Instituciones

<i>Institución</i>	<i>entidad fin.</i>	<i>comprador</i>	<i>proveedor</i>	<i>Informante</i>
ORGANIZATION 1	x			
ORGANIZATION 10		x		
ORGANIZATION 11		x		
ORGANIZATION 12		x		
ORGANIZATION 13			x	
ORGANIZATION 14			x	
ORGANIZATION 15			x	
ORGANIZATION 16			x	
ORGANIZATION 17			x	
ORGANIZATION 18			x	
ORGANIZATION 2	x			

El informe Funciones de Org/Inst muestra todas las organizaciones e instituciones que operan en el área del VIH y sida en el país.



Project processing

Base de datos: switzerland

Informes

Identidad del proyecto

Suiza/2017/2017

Año

2017

Moneda

USD

Unidad de moneda

1

Exportar

Tipo de informe:

Tabla resumen

--

Ejecutar

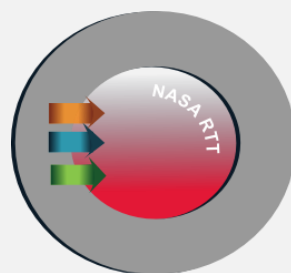
Generar Informe


Tabla resumen

Nombre de variable	Valor	Descripción
País	Suiza	
Año	2017	
Gasto total en VIH	11.985.722,00	Importe total transferido dentro de un proyecto de NASA
Total del gasto en HIV USD PPP	n/a	Importe total transferido dentro de un proyecto de NASA * Coeficiente de PPA
El gasto público como proporción del gasto total en VIH	n/a	Total (Público) / Total (Público + Internacional + Privado)
Gasto internacional como porcentaje del gasto total en VIH	n/a	Total (Internacional) / Total (Público + Internacional + Privado)
El gasto privado como proporción del gasto total en VIH	n/a	Total (Privado) / Total (Público + Internacional + Privado)
El gasto en VIH como porcentaje del PIB	n/a	Total (Público + Internacional + Privado) / PIB
Gasto per cápita en USD	n/a	Total (Público + Internacional + Privado) / Población
Gasto per cápita en USD PPP	n/a	Total (Público + Internacional + Privado) / Población x Coeficiente PPA
Gasto en HIV por persona que vive con VIH / SIDA en USD	n/a	Total (Público + Internacional + Privado) / (Prevalencia x Población)
Gasto en HIV por persona que vive con VIH / SIDA en USD PPP	n/a	Total (Público + Internacional + Privado) / (Prevalencia * Población) x Coeficiente PPP
Prevención como porcentaje del gasto total	16,04%	ASC.1 Prevención (Pública + Internacional + Privada) / Total (Pública + Internacional + Privada)
Cuidado y tratamiento USD como porcentaje del gasto total	18,51%	ASC.2 Atención y tratamiento (Público + Internacional + Privado) / Total (Público + Internacional + Privado)
Huérfanos y niños vulnerables como porcentaje del gasto total	31,49%	ASC.3 OVC (Público + Internacional + + + Privado) / Total (Público + Internacional + Privado)
Gestión como parte del gasto total	1,77%	ASC.4 Gestión (Pública + Internacional + Privada) / Total (Pública + Internacional + Privada)
Poblaciones de mayor riesgo en USD	n/a	ASC.1.08 CSW + ASC.1.09 MSM + ASC.1.10 UDI (Público + Internacional + Privado)
Poblaciones de mayor riesgo como porcentaje del gasto total en prevención	n/a	ASC.1.08 CSW + ASC.1.09 MSM + ASC.1.10 UDI (Público + Internacional + Privado) / ASC.01 Prevención (Público + Internacional + Privado)
Prevención de la transmisión maternoinfantil como parte del gasto total en prevención	n/a	ASC.1.17 PTMI (pública + internacional + privada) / ASC.01 Prevención (pública + internacional + privada)
Terapia antirretroviral como parte del gasto total en atención y tratamiento	n/a	ASC.2.01.03 Terapia antirretroviral (pública + internacional + privada) / ASC.02 Atención y tratamiento (pública + internacional + privada)

SDM por ASC

El informe **Tabla de resumen** proporciona un resumen de la información de antecedentes del país, el gasto total, los cálculos per cápita y otros indicadores útiles, incluida información sobre cómo se utilizaron los fondos en el proyecto activo.





Limpiar, compactar, respaldar y restaurar



System management

Limpieza, compactar, copia de seguridad y restauración

CouchDB directorio de trabajo

Archivos	Sel	Eliminar	Avanz
nasa_and1	<input type="checkbox"/>	X	
nasa_and2	<input type="checkbox"/>	X	
nasa_and3	<input type="checkbox"/>	X	
nasa_dp	<input type="checkbox"/>	X	
nasa_dp1	<input type="checkbox"/>	X	
nasa_mr1	<input type="checkbox"/>	X	
nasa_switzerland	<input type="checkbox"/>	X	
nasa_t1	<input type="checkbox"/>	X	
nasa_xlsimport	<input type="checkbox"/>	X	
nasasys_prjlist	<input type="checkbox"/>	X	

Directorio copia de seguridad: C:\Program Files\la011suite\backup\nasa\nasaportia1

Compacticar ☐
Copia de seguridad ☐
Restauración ☐

Seleccionar todo Deseleccionar todo Limpieza Ejecutar

Limpieza

1

2

3

Haga clic en el icono (1).

Para limpiar una base de datos, haga clic en el botón Limpieza (2).

También se realiza automáticamente una limpieza cada vez que hace un respaldo o restaura una base de datos (3).



System management

Limpieza, compactar, copia de seguridad y restauración

CouchDB directorio de trabajo

Archivos	Sel	Avanz
nasa_and1	<input checked="" type="checkbox"/>	
nasa_and2	<input checked="" type="checkbox"/>	<input type="checkbox"/>
nasa_and3	<input checked="" type="checkbox"/>	<input type="checkbox"/>
nasa_dp	<input type="checkbox"/>	<input type="checkbox"/>
nasa_dp1	<input type="checkbox"/>	<input type="checkbox"/>
nasa_mr1	<input type="checkbox"/>	<input type="checkbox"/>
nasa_switzerland	<input type="checkbox"/>	<input type="checkbox"/>
nasa_t1	<input type="checkbox"/>	<input type="checkbox"/>
nasa_xlsimport	<input type="checkbox"/>	<input type="checkbox"/>
nasasys_prjlist	<input type="checkbox"/>	<input type="checkbox"/>

Directorio copia de seguridad: C:\Program Files\la011suite\backup\nasa\nasaportia1

Botones: Seleccionar todo, Deseleccionar todo, Limpieza, Ejecutar

Panel de control:

- Compactar: ☒
- Copia de seguridad: ☐
- Restauración: ☐

Progreso:

- Limpieza: 100%
- Compactar: 100%
- Copia de seguridad: 100%
- Restauración: 100%

Finalizado

☐ Prevent this page from creating additional dialogs

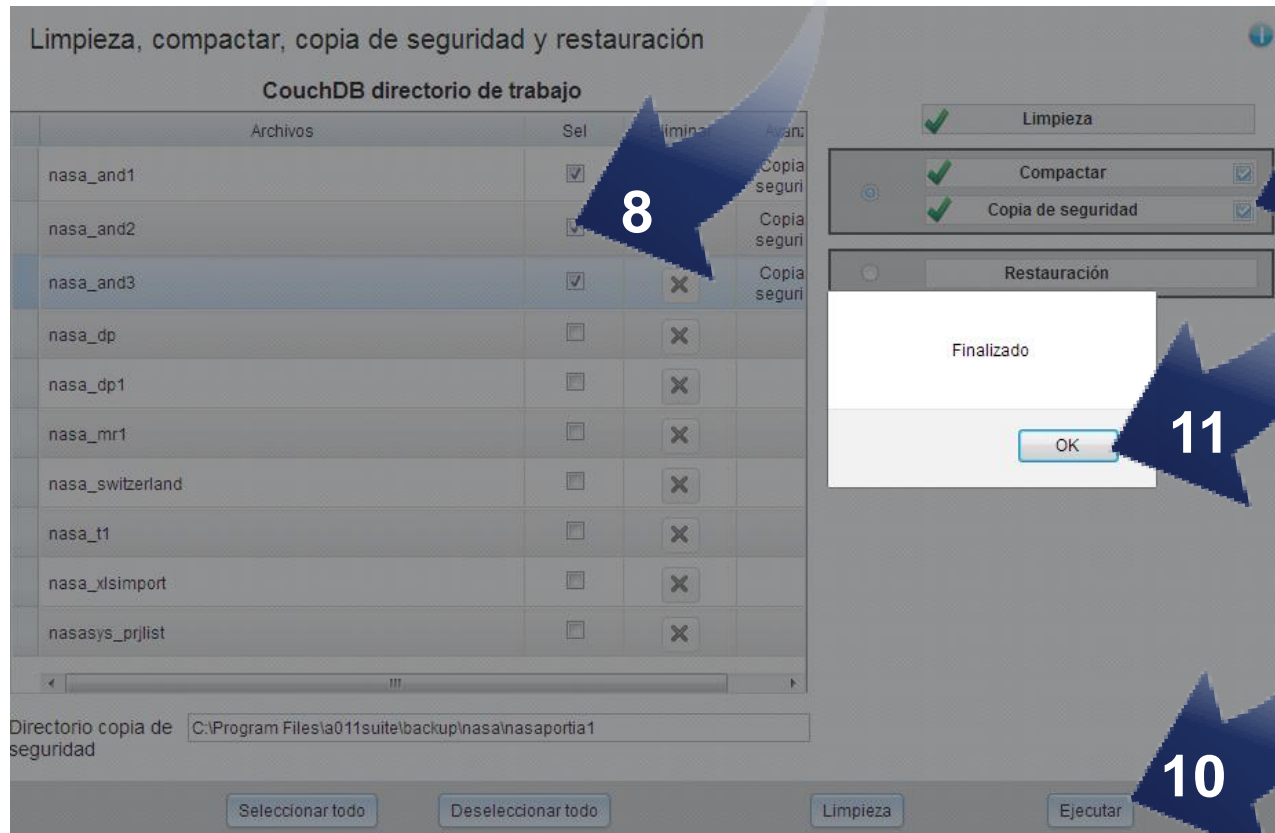
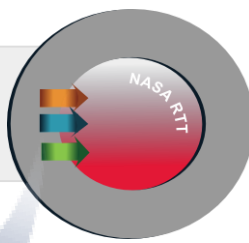
OK

Seleccione la(s) base(s) de datos por compactar (4). La compactación de sus bases de datos reduce su tamaño mediante la eliminación de documentos obsoletos de la base de datos.

Haga clic en la casilla (5).

Haga clic en el botón Run (6).

Haga clic en el botón OK (7).



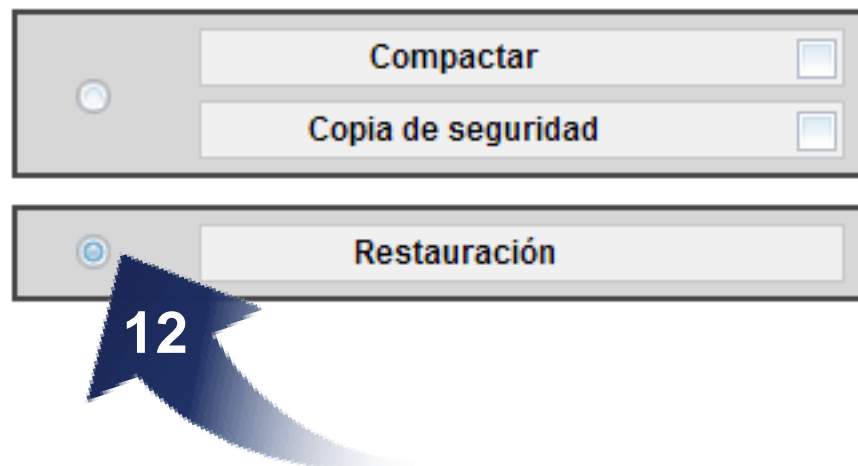
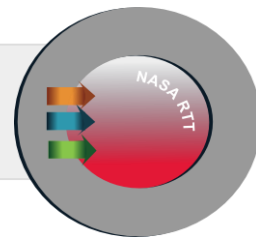
Seleccione la(s) base(s) de datos que desea respaldar (8). El procedimiento de respaldo copia todas las bases de datos con proyectos en un directorio predefinido, para mantener allí una copia en caso de que necesite restaurarla.

Nota: Se deben realizar respaldos de forma rutinaria para evitar la pérdida de datos.

Haga clic en la casilla (9).

Haga clic en el botón Run (10).

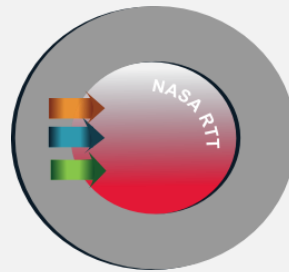
Haga clic en el botón OK (11).




El procedimiento de restauración revierte las bases de datos en el sistema.

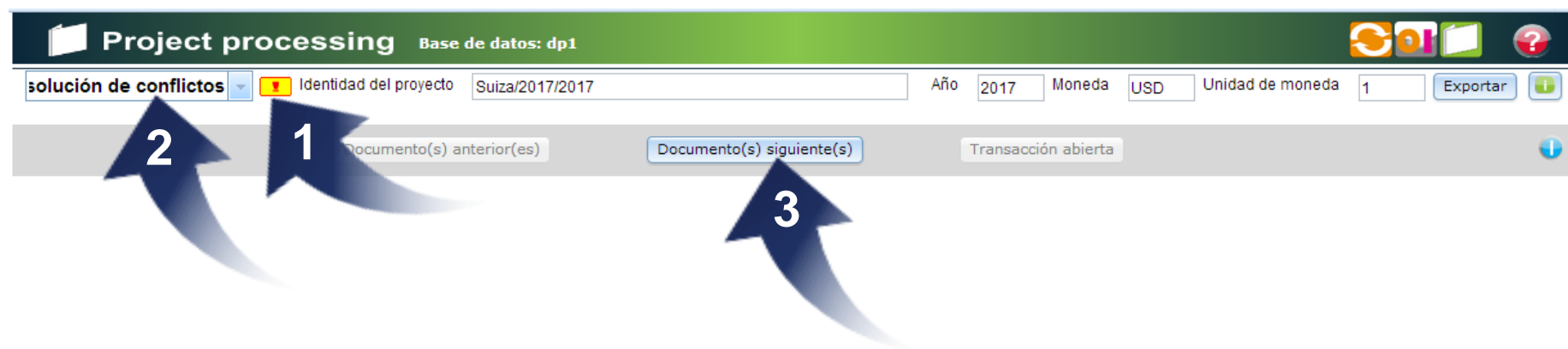
- Nota: Cuando restaure una base de datos en su aplicación actual del software, esto automáticamente reemplazará cualquier base de datos que tenga el mismo nombre.

El procedimiento es el mismo que para la limpieza, la compactación y la copia de respaldo. Cuando elija la base de datos que desea revertir, haga clic en el botón Restore (12).





Resolución de conflictos



Un signo amarillo parpadeante indica la presencia de conflictos en el proyecto (1). Puede producirse un conflicto cuando más de un usuario ha trabajado en los mismos datos del proyecto, pero en computadoras diferentes.

En la lista desplegable **haga clic en la opción de resolución de conflictos** (2).

Haga clic en el botón **Next Document(s)** para abrir el siguiente cuadro de diálogo (3).



Project processing

Base de datos: dp1

solución de conflictos

Identidad del proyecto

Suiza/2017/2017

Año

2017

Moneda

USD

Unidad de moneda

1

Exportar

Documento(s) anterior(es)

Documento(s) siguiente(s)

Transacción abierta

type	bp
amount	30000
srctype	<## 5c1a18247bfe44158d17abe77f0463a4 ##>
bp	<div> <div>BP.99 : Poblaciones objetivo específicas sin clasificar en otras categorías (s.o.) <## 599c4e910a2f4cbf80cbff26f1b6f076 ##> [Última edición: Pera Peric , 12/1/19 17:50]</div> <div>BP.01.01.01 : Hombres adultos y jóvenes (de 15 años en adelante) que viven con el VIH <## 2c7a3475f5134cc4829a13b7f077de0f ##> [Última edición: Pera Peric , 12/1/19 17:46]</div> </div>
comment	Comment 1
vector.transaction	PS.03.03 ONG y fundaciones internacionales ORGANIZATION 1 ORGANIZATION 7 ORGANIZATION 13 total: 70000 created by: Pera Peric <## 963563341e88e3c49e285661c58924ab ##>
vector.asc	(30000) ASC.01.01.02.05.01 : Programas de preservativos y lubricantes para reclusos (prisioneros) <## 963563341e88e3c49e285661c5892925 ##>
vector.project	Suiza/2017/2017/GAM <## f3fd8a9976004e678770ea05b8e17493 ##>
lastEdit	<div>Pera Peric , 12/1/19 17:50</div> <div>Pera Peric , 12/1/19 17:46</div>

Guardar como final

Guardar y abrir transacción

type	transaction
hl1_t2o_fe	FE.03.01.24 : Gobierno de la República Popular de China <## d306d03ffefd42b38c3f6d83ebc441f2 ##>
hl1_t2o_rev	REV.07.01.01 : Transferencias financieras directas bilaterales <## f676a0c0d0d743aa8d0ae377eadb874e ##>
hl1_t2o_sch	SCH.04.02.02.03 : <## 87ae838c33a5430c89411b5a4004e6d5 ##>
hl1_t2o_fap	FAP.03.03.23 : PSI (Population Services International) <## cf82281c088740ec8e408a72d330d04b ##>

Se enumeran las diferencias en los datos (4).

Haga clic en Abre Transaction para ver dónde aparecen las incoherencias (5).



Project processing Base de datos: dp1

Entrada de datos Identidad del proyecto: Suiza/2017/2017 Año: 2017 Moneda: USD Unidad de moneda: 1 Exportar

FE: FE.03.01.24 Gobierno de la República Popular de China entidad fin.: ORGANIZATION 1 (intl)

REV: REV.07.01.01 Transferencias financieras directas bilaterales

SCH: SCH.04.02.02.03

FAP: FAP.03.03.23 PSI (Population Services International) comprador: ORGANIZATION 7 (intl)

PS: PS.03.03 ONG y fundaciones internacionales proveedor: ORGANIZATION 13 (intl)

Total: 70.000 SDM: SDM.10 Basados en la corr Validado por: Creado por: Última edición por: Pera Peric

ID: PPE0001 Tipo de fuente: Fecha de validación: Fecha de creación: Fecha de última edición: 12/1/19 17:50

Total ASC: 70.000 Comentario: Comment 1

Estado: 0

Estado general:

Localización: SND.01 Region 1 Recolección de datos: Cima abajo y Fondo hacia arriba Tipo de datos: Los gastos registrados

Archivo de enlace Seleccionar/Crear transacción Eliminar transacción Agregar ASC Invalidar transacción Clonar transacción Guardar Revertir Mostrar log Vista de tabla

ASC	STAT	CÓDIGO DE ITEM	CANTIDAD	%	ESTADO	ESTADO BP / PF / HSS	TIPO	COMENTARIO	DEL	ÚL ED
ASC.01.01.02.05.01 : Programas de preservativos y lubricantes para reclusos (prisioneros)										
	BP									
		99 Poblaciones objetivo específicas en clasificar en otras categorías (s.c.o.)	30.000	100.00				Comment 1	X	Pe

Cada incoherencia aparece marcada por un signo amarillo.

Hacer clic en el signo amarillo abre el cuadro de diálogo para revisar el conflicto (6).



Project processing Base de datos: dp1

Entrada de datos: Identidad del proyecto: Suiza/2017/2017 Año: 2017 Moneda: USD Unidad de moneda: 1 Exportar

FE: FE.03.01.24 Gobierno de la República Popular de China entidad fin.: ORGANIZATION 1 (intl)

REV: REV.07.01.01 Transferencias financieras directas bilaterales

SCH: SCH.04.02.02.03

FAP: FAP.03.03.23 PSI (Population Services International) comprador: ORGANIZATION 7 (intl)

PS: PS.03.03 ONG y fundaciones internacionales proveedor: ORGANIZATION 13 (intl)

Total: 70.000 SDM: SDM.10 Basados en la com. Validado por: Creado por: Última edición por:

ID: PPE0001 Tipo de fuente: Fecha de validación: Fecha de creación: Fecha última edición:

Total ASC: 70.000 Comentario: Comment 1

Estado: 0

Estado general:

Localización: SND.01 Region 1

Archivo de enlace: Seleccionar/Crear tr

trazar log Vista de tabla

ASC: STAT:

ASC.01.01.02.05.01: Programas de preservativos y lubricantes para reclusos (prisioneros)

BP

Comment 1 X Pe

Valores en conflicto

- 2019-01-12T17:50:37+01:00 [Última edición: Pera Peric, 12/1/19 17:50]
- 2019-01-12T17:46:55+01:00 [Última edición: Pera Peric, 12/1/19 17:46]

Abrir documento de conflicto

Hacer clic en el signo amarillo específico (en este caso, BP) abre los valores en conflicto (7).

Haga clic en el **Abrir documento de conflictos** para resolver el conflicto (8).



Project processing Base de datos: dp1

Resolución de conflic Identidad del proyecto Suiza/2017/2017 Año 2017 Moneda USD Unidad de moneda 1 Exportar

Documento(s) anterior(es) Documento(s) siguiente(s) Transacción abierta

type	bp
amount	70000
srctype	c1a18247bfe44158d17abe77f0463a4 ##>
bp	: Poblaciones objetivo específicas sin clasificar en otras categorías (s.c.o.) <## c4e910a2f4cbf80cbff26f1b6f076 ##> [Última edición: Pera Peric , 12/1/19 17:50] 01.01.01 : Hombres adultos y jóvenes (de 15 años en adelante) que viven con el VIH <## ec7a3475f5134cc4829a13b7f077de0f ##> [Última edición: Pera Peric , 12/1/19 17:46]
comment	Comment 1
vector.transaction	PS.03.03 ONG y fundaciones internacionales ORGANIZATION 1 ORGANIZATION 7 ORGANIZATION 13 total: 70000 created by: Pera Peric <## 963563341e88e3c49e285661c58924ab ##>
vector.asc	(30000) ASC.01.02.05.01 : Programas de preservativos y lubricantes para 963563341e88e3c49e285661c58924ab ##>
vector.project	Suiza/2017/2017 # f3fd8a9e285661c58924ab ##>
lastEdit	<input checked="" type="radio"/> Pera Peric 12/1/19 17:50 <input type="radio"/> Pera Peric 12/1/19 17:46

9 **10** **11**

Guardar como final Guardar y abrir transacción

type	transaction
hl1_t2o_fe	FE.03.01.24 : Gobierno de la República Popular de China <## d306d03ffed4
hl1_t2o_rev	REV.07.01.01 : Transferencias financieras directas bilaterales <## f676a0c0
hl1_t2o_sch	SCH.04.02.02.03 : <## 87ae838c33a5430c89411b5a4004e6d5 ##>
hl1_t2o_fap	FAP.03.03.23 : PSI (Population Services International) <## cf82281c088740ec8e408a72d330d04b ##>
hl1_t2o_ps	PS.03.03 : ONG y fundaciones internacionales <## 3a1b7c680e2e42ae8b3f37be54a67963 ##>
hl1_t2o_sdm	SDM.10 : Basados en la comunidad: actividades de divulgación <## 6089205b24eb42c1878023e7e5f4f2ed ##>

12

Los valores introducidos son correctos.
¿Desea continuar y guardar los datos?


OK Cancel


Elija los datos correctos haciendo clic en el botón de opción pertinente (9).

Haga clic en el botón **Guardar como final** para guardar los datos (10).

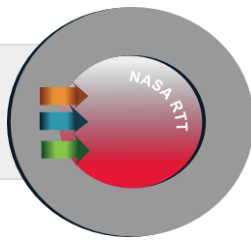
Haga clic en el botón **Guardar y abrir transaccion** para guardar los datos y volver a abrir la transacción (11).

Finalmente haga clic en el botón OK (12).





Data mining

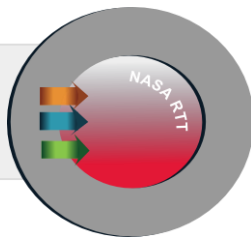


Minería de datos

1

Haga clic en el icono (1).

Este módulo le permite al usuario exportar proyectos a archivos csv para poder hacer análisis adicionales en Excel u otros paquetes estadísticos.



System management

Minería de datos

Nombre DB	Nombre del proyecto	Información adicional	Extraer	ID del proyecto
dp1	Suiza/2017/2017	GAM	<input checked="" type="checkbox"/>	f3fd ... 7493
mr1	Afganistán/apple /2019		<input checked="" type="checkbox"/>	cde0 ... 08c3
and3	Afganistán/ando5/2018	...	<input checked="" type="checkbox"/>	3790 ... bed6
dp	Suiza/2017/2017	GAM	<input type="checkbox"/>	f3fd ... 7493
switzerland	Suiza/2017/2017	GAM	<input type="checkbox"/>	4ac9 ... e064
xlsimport	Suiza/2017/2017	xls import	<input type="checkbox"/>	2200 ... 7510

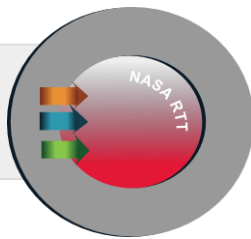
2

3

Generar datos

Seleccione los proyectos por exportar para una posterior minería de datos (2).

Haga clic en el botón Generate Data (3)..



System management

Minería de datos

Nombre DB	Nombre del proyecto	Información adicional	Extraer	ID del proyecto
dp1	Suiza/2017/2017	GAM	<input checked="" type="checkbox"/>	f3fd ... 7493
mr1	Afganistán/apple /2019		<input checked="" type="checkbox"/>	cde0 ... 08c3
and3	Afganistán/ando5/2018	...	<input checked="" type="checkbox"/>	3790 ... bed6
dp	Suiza/2017/2017	GAM	<input type="checkbox"/>	f3fd ... 7493
switzerland	Suiza/2017/2017	GAM	<input type="checkbox"/>	4ac9 ... e064
xlsimport	Suiza/2017/2017	xls import	<input type="checkbox"/>	2200 ... 7510

¿Está seguro de que desea generar un archivo de datos?

OK

[NASACompleteExport.csv](#)

Generar datos

Haga clic en el botón OK (4).

Aparece un enlace con los proyectos exportados en archivos csv (5).